

第10期島根県分別収集促進計画

令和4年8月制定

島 根 県

第 10 期
島根県分別収集促進計画
(令和 5 ～ 9 年度)
目 次

1. 計画策定の意義	1
2. 基本的方向	1
3. 計画期間	1
4. 対象品目	2
5. 市町村の分別収集計画策定状況	3
(1) 計画策定市町村数	3
(2) 品目別分別収集実施予定市町村数	3
6. 容器包装廃棄物の排出見込み量の年度別合算量(法第 9 条第 2 項第 1 号)	3
7. 特定分別基準適合物及び法第 2 条第 6 項に規定する物の年度別収集見込み量	4
(法第 9 条第 2 項第 2 号及び第 3 号)	
8. 分別収集の促進に関する事項(法第 9 条第 2 項第 4 号)	5
(1) 3 R (発生抑制・再使用・再生利用) に関する知識や意義の普及啓発	5
(2) 発生抑制・分別収集に関する情報の交換等	5
(3) 市町村等との連携	5
9. 計画資料	6
(1) 市町村別分別収集計画策定状況一覧表	6
(2) 各年度における市町村別の容器包装廃棄物の排出量の見込み及び 当該排出量見込み量を合算して得られる量[法第 9 条第 2 項第 1 号]	7
(3) 各年度において得られる特定分別基準適合物ごとの市町村別の量の収集見込み 及び当該見込み量を合算して得られる量(独自処理量含む) [法第 9 条第 2 項第 2 号]	8
(4) 各年度において得られる法第 2 条第 6 項に規定する主務省令で定める物の 市町村別の量の収集見込み及び当該見込み量を合算して得られる量 [法第 9 条第 2 項第 3 号]	12
関連資料	14
参考資料	21

1. 計画策定の意義

経済発展に伴う大量生産及び大量消費は、国民の生活様式の多様化や利便性をもたらしましたが、一方で廃棄物の排出量の増加による環境への負荷の増大や最終処分場の逼迫等の深刻な社会問題を生じさせています。

このような状況を背景として、平成7年6月に「容器包装の分別収集及び再商品化の促進等に関する法律(以下「容器包装リサイクル法」という。)」が制定され、平成9年4月から、消費者が容器包装廃棄物を分別排出し、市町村がこれを分別収集し、製造・利用事業者がその再商品化の義務を負うリサイクルシステムが制度化されました。

平成18年6月には容器包装リサイクル法が改正され、すべての関係者の連携を図り、リサイクルより優先されるべき発生抑制、再使用を更に推進し、社会全体のコストを低減することにより、容器包装廃棄物の3Rの一層の推進を図ることとされました。

本県では、容器包装リサイクル法第9条の規定に基づき、平成8年度に第1期、平成11年度に第2期、平成14年度に第3期、平成17年度に第4期、平成19年度に第5期、平成22年度に第6期、平成25年度に第7期、平成28年度に第8期、令和元年度に第9期の島根県分別収集促進計画を策定し、このシステムを有効に活用した容器包装リサイクル対策の促進を図ってきたところです。

令和2年度における一般廃棄物の排出量は全国で4,167万トン、島根県では23.4万トンであり、一般廃棄物排出量に占める容器包装廃棄物割合は、重量比で28.5%、容積比で66.0%とされています。ゴミゼロ型の地域社会を実現し、資源循環型の暮らしへと転換するには、廃棄物の排出を抑制し、その上でリサイクルを推進していく必要があります。一般廃棄物の相当の割合を占める容器包装廃棄物についても排出抑制やリサイクルへの取り組みは極めて重要です。

本計画は、容器包装廃棄物の排出抑制やリサイクルを一層推進するため、第10期島根県分別収集促進の計画として、令和5年度から5年間における県内の容器包装廃棄物の排出量や収集見込み量、分別収集の促進に関する事項について取りまとめたものです。

2. 基本的方向

本計画を実施するに当たっての基本的方向は以下のとおりです。

- ① 県民、NPO等、事業者、行政の全ての関係者の相互協力による容器包装リサイクル対策の促進
- ② 容器包装廃棄物の分別収集の促進と異物除去の徹底等による分別精度の向上
- ③ 容器包装廃棄物の収集体制や処理施設の計画的な整備の促進
- ④ 容器包装廃棄物から再生された再生商品の利用の促進

3. 計画期間

本計画の期間は令和5年4月を始期とする5ヶ年計画とし、3年毎に改定します。

4. 対象品目

本計画の対象となる容器包装廃棄物は、市町村が容器包装リサイクル法に基づき分別収集を実施する次の10品目です。

対象容器包装廃棄物		表記
(1) 主として鋼製の容器包装		スチール
(2) 主としてアルミニウム製の容器包装		アルミ
(3) 主としてガラス製の容器（ほうけい酸ガラス製のもの及び乳白ガラス製のものを除く。）	①無色のガラス製の容器	無色ガラス
	②茶色のガラス製の容器	茶色ガラス
	③その他のガラス製の容器	その他ガラス
(4) 主として段ボール製の容器包装		段ボール
(5) 主として紙製の容器包装であって、飲料を充てんするための容器（原材料としてアルミニウムが利用されているものは除く）		紙パック
(6) 主として紙製容器包装であって、(4)、(5)に掲げるものを除く。		その他紙
(7) ポリエチレンテレフタレート (PET) 製の容器であって飲料、しょうゆ又は主務大臣が定める商品を充てんするためのもの		ペットボトル
(8) 主としてプラスチック製の容器包装であって、(7)に掲げるものを除く。		その他プラ
うち、白色の発泡スチロール製食品トレイ		白色トレイ

※(1)スチール、(2)アルミ、(4)段ボール、(5)紙パックは、有償又は無償で譲渡できるものであり、再商品化の義務が課されていません。

5. 市町村の分別収集計画策定状況

(1) 計画策定市町村数

第10期市町村分別収集計画は8市10町1村の県内全ての市町村において策定されています。

(2) 品目別分別収集実施予定市町村数

計画期間における各品目の分別収集実施予定市町村数は次のとおりです。

区分	品目	実施予定					実績
		R5年度	R6年度	R7年度	R8年度	R9年度	R3年度
特定分別基準 適合物	無色ガラス	19	19	19	19	19	19
	茶色ガラス	19	19	19	19	19	19
	その他ガラス	19	19	19	19	19	16
	その他紙	7	7	7	7	7	6
	ペットボトル	17	17	17	17	17	17
	その他プラ (うち白色トレイ)	12 (0)	12 (0)	12 (0)	12 (0)	12 (0)	12 (0)
法第2条第6項 指定物	スチール	19	19	19	19	19	18
	アルミ	19	19	19	19	19	18
	段ボール	17	17	17	17	17	16
	紙パック	12	12	12	12	12	11

※白色トレイはその他プラのうち別途分別収集するものを再掲しています。

6. 容器包装廃棄物の排出見込み量の年度別合算量（法第9条第2項第1号）

県内における容器包装廃棄物の排出見込み量の年度別合算量は次のとおりです。

(単位：t)

年 度	R5年度	R6年度	R7年度	R8年度	R9年度
排出見込みの合算量	31,589	31,385	31,224	31,069	30,922

7. 特定分別基準適合物及び法第2条第6項に規定する物の年度別収集見込み量
(法第9条第2項第2号及び第3号)

県内において排出される容器包装廃棄物のうち、収集される特定分別基準適合物及び法第2条第6項に規定する主務省令で定める物の量の見込みは次のとおりです。

(単位：t)

区分	品目	実施予定					実績
		R5年度	R6年度	R7年度	R8年度	R9年度	R3年度
特定分別基準適合物	無色ガラス	1,097	1,082	1,073	1,068	1,056	1,119
	茶色ガラス	907	886	880	874	867	997
	その他ガラス	965	961	955	950	946	839
	その他紙	628	621	617	613	609	468
	ペットボトル	1,004	1,004	994	988	983	981
	その他プラ	3,437	3,453	3,444	3,435	3,425	3,198
	(うち白色トレイ)	(0)	(0)	(0)	(0)	(0)	(0)
小計	8,039	8,008	7,964	7,928	7,886	7,602	
法第2条第6項指定物	スチール	300	298	294	291	289	315
	アルミ	787	781	778	774	769	758
	段ボール	2,452	2,403	2,389	2,370	2,358	2,455
	紙パック	78	76	75	75	74	54
	小計	3,616	3,557	3,537	3,510	3,489	3,582
収集見込の合算量	11,655	11,564	11,501	11,438	11,375	11,184	

- ※1. 白色トレイはその他プラのうち別途分別収集するものを再掲しています。
- ※2. 各項目で小数点以下の四捨五入を行なっているため、それぞれの合計と合算量は整合しません。
- ※3. 特定分別基準適合物とは、容器包装の区分ごとに定められた分別基準に適合した物をいいます。
- ※4. 法第2条第6項に規定する物とは、有償又は無償で譲渡できることが明らかで再商品化する必要がないものとして定められた、スチール、アルミ、段ボール、紙パックをいいます。
- ※5. R3年度実績値は速報値です。

8. 分別収集の促進に関する事項(法第9条第2項第4号)

容器包装廃棄物の排出抑制やリサイクルを一層推進するためには、県民・NPO等・事業者・行政がそれぞれの役割を果たしながら、一体となって取り組みを進めていくことが必要です。そのため、知識や意義の普及啓発、関係機関や諸計画との連携を進めます。

(1) 3R（発生抑制・再使用・再生利用）に関する知識や意義の普及啓発

- 各種広報等の活用や、環境系のイベントへのブース出展等により、3Rに関する情報を広く提供します。
- 家庭ごみの発生抑制を目的にマイバッグ等の持参によるレジ袋削減と家庭排出ごみの減量化に取り組んでおり、引き続きマイバッグ運動の浸透・定着を図ります。
- 使い捨て食器を使用されることが多いイベントでリユース食器を使用し、リユースの取組を推進します。

(2) 発生抑制・分別収集に関する情報の交換等

- 市町村等において容器包装廃棄物の効率的な分別収集を図るため、容器包装廃棄物に関する分別収集及び再商品化等に関する情報提供を積極的に行います。
- 市町村等から廃棄物処理に関する情報を収集し、県内の容器包装廃棄物を含む一般廃棄物の処理現状を取りまとめて公表します。

(3) 市町村等との連携

- 分別収集を効果的に推進するため、「島根県環境総合計画」等と一体となった施策を推進します。
- 容器包装廃棄物を含む一般廃棄物の効率的な資源化を推進するため、循環型社会形成推進交付金の活用による再資源化施設・ストックヤード等の施設整備にあたっては効率的な施設整備が図られるよう、市町村等に対し適宜助言を行います。
- 市町村地球温暖化対策地域協議会が実施する3R等に資する活動等に対し助成を行うなど、支援に努めます。

(2) 各年度における市町村別の容器包装廃棄物の排出量の見込み及び当該排出量見込み量を合算して得られる量[法第9条第2項第1号]

(単位：t)

市 町 村	R5年度	R6年度	R7年度	R8年度	R9年度
松 江 市	9,508	9,454	9,439	9,427	9,426
浜 田 市	3,066	3,043	3,023	2,999	2,976
出 雲 市	9,403	9,377	9,351	9,325	9,299
益 田 市	1,313	1,317	1,322	1,325	1,328
大 田 市	1,461	1,443	1,425	1,407	1,389
安 来 市	722	710	697	685	673
江 津 市	340	334	329	322	315
雲 南 市	2,117	2,087	2,059	2,033	2,004
奥 出 雲 町	124	121	117	114	111
飯 南 町	274	271	267	264	260
川 本 町	270	268	267	267	263
美 郷 町	279	276	270	267	263
邑 南 町	661	653	648	640	637
津 和 野 町	288	285	283	280	277
吉 賀 町	130	128	126	124	122
海 士 町	23	23	23	23	23
西 ノ 島 町	112	111	109	108	107
知 夫 村	8	8	7	7	7
隠 岐 の 島 町	1,490	1,476	1,462	1,452	1,442
上 記 の 合 算 量	31,589	31,385	31,224	31,069	30,922

(3) 各年度において得られる特定分別基準適合物ごとの市町村別の量の収集見込み及び当該見込み量を合算して得られる量(独自処理量含む)[法第9条第2項第2号]

①無色ガラス

(単位：t/年)

市町村名	特定分別基準適合物の量の見込み					(指定法人等への引渡見込量)					(市町村独自処理予定量)				
	R5年度	R6年度	R7年度	R8年度	R9年度	R5年度	R6年度	R7年度	R8年度	R9年度	R5年度	R6年度	R7年度	R8年度	R9年度
松江市	416.0	408.0	408.0	408.0	408.0	251.0	246.0	246.0	246.0	246.0	165.0	162.0	162.0	162.0	162.0
浜田市	142.0	140.0	138.0	137.0	135.0	142.0	140.0	138.0	137.0	135.0	0.0	0.0	0.0	0.0	0.0
出雲市	149.0	149.0	148.0	148.0	148.0	0.0	0.0	0.0	0.0	0.0	149.0	149.0	148.0	148.0	148.0
益田市	122.0	120.0	119.0	118.0	116.0	0.0	0.0	0.0	0.0	0.0	122.0	120.0	119.0	118.0	116.0
大田市	51.0	50.0	49.0	48.0	47.0	0.0	0.0	0.0	0.0	0.0	51.0	50.0	49.0	48.0	47.0
安来市	34.0	34.0	33.0	33.0	32.0	0.0	0.0	0.0	0.0	0.0	34.0	34.0	33.0	33.0	32.0
江津市	38.0	38.0	37.0	36.0	35.0	38.0	38.0	37.0	36.0	35.0	0.0	0.0	0.0	0.0	0.0
雲南市	50.0	49.0	48.0	47.0	45.0	50.0	49.0	48.0	47.0	45.0	0.0	0.0	0.0	0.0	0.0
奥出雲町	2.6	2.5	2.5	2.4	2.3	2.6	2.5	2.5	2.4	2.3	0.0	0.0	0.0	0.0	0.0
飯南町	11.0	10.0	10.0	10.0	10.0	11.0	10.0	10.0	10.0	10.0	0.0	0.0	0.0	0.0	0.0
川本町	6.0	6.0	6.0	6.0	6.0	6.0	6.0	6.0	6.0	6.0	0.0	0.0	0.0	0.0	0.0
美郷町	8.0	8.0	8.0	8.0	7.0	8.0	8.0	8.0	8.0	7.0	0.0	0.0	0.0	0.0	0.0
邑南町	16.0	16.0	16.0	16.0	16.0	16.0	16.0	16.0	16.0	16.0	0.0	0.0	0.0	0.0	0.0
津和野町	17.0	17.0	17.0	17.0	16.0	0.0	0.0	0.0	0.0	0.0	17.0	17.0	17.0	17.0	16.0
吉賀町	8.8	8.7	8.6	8.4	8.3	0.0	0.0	0.0	0.0	0.0	8.8	8.7	8.6	8.4	8.3
海士町	4.0	4.0	4.0	4.0	4.0	4.0	4.0	4.0	4.0	4.0	0.0	0.0	0.0	0.0	0.0
西ノ島町	2.8	2.8	2.7	2.7	2.7	0.0	0.0	0.0	0.0	0.0	2.8	2.8	2.7	2.7	2.7
知夫村	1.2	1.2	1.1	1.1	1.1	1.2	1.2	1.1	1.1	1.1	0.0	0.0	0.0	0.0	0.0
隠岐の島町	18.0	18.0	17.0	17.0	17.0	18.0	18.0	17.0	17.0	17.0	0.0	0.0	0.0	0.0	0.0
全市町村合計	1,097.4	1,082.2	1,072.9	1,067.6	1,056.4	547.8	538.7	533.6	530.5	524.4	549.6	543.5	539.3	537.1	532.0

②茶色ガラス

(単位：t/年)

市町村名	特定分別基準適合物の量の見込み					(指定法人等への引渡見込量)					(市町村独自処理予定量)				
	R5年度	R6年度	R7年度	R8年度	R9年度	R5年度	R6年度	R7年度	R8年度	R9年度	R5年度	R6年度	R7年度	R8年度	R9年度
松江市	366.0	352.0	352.0	352.0	352.0	177.0	170.0	170.0	170.0	170.0	189.0	182.0	182.0	182.0	182.0
浜田市	131.0	129.0	128.0	126.0	125.0	131.0	129.0	128.0	126.0	125.0	0.0	0.0	0.0	0.0	0.0
出雲市	6.0	6.0	6.0	6.0	6.0	0.0	0.0	0.0	0.0	0.0	6.0	6.0	6.0	6.0	6.0
益田市	122.0	120.0	119.0	118.0	116.0	0.0	0.0	0.0	0.0	0.0	122.0	120.0	119.0	118.0	116.0
大田市	43.0	43.0	42.0	41.0	40.0	0.0	0.0	0.0	0.0	0.0	43.0	43.0	42.0	41.0	40.0
安来市	36.0	35.0	34.0	34.0	33.0	0.0	0.0	0.0	0.0	0.0	36.0	35.0	34.0	34.0	33.0
江津市	31.0	30.0	30.0	29.0	29.0	31.0	30.0	30.0	29.0	29.0	0.0	0.0	0.0	0.0	0.0
雲南市	54.0	54.0	53.0	52.0	50.0	54.0	54.0	53.0	52.0	50.0	0.0	0.0	0.0	0.0	0.0
奥出雲町	5.1	5.0	4.8	4.7	4.6	5.1	5.0	4.8	4.7	4.6	0.0	0.0	0.0	0.0	0.0
飯南町	11.0	10.0	10.0	10.0	10.0	11.0	10.0	10.0	10.0	10.0	0.0	0.0	0.0	0.0	0.0
川本町	7.0	7.0	7.0	7.0	7.0	7.0	7.0	7.0	7.0	7.0	0.0	0.0	0.0	0.0	0.0
美郷町	9.0	9.0	9.0	9.0	9.0	9.0	9.0	9.0	9.0	9.0	0.0	0.0	0.0	0.0	0.0
邑南町	19.0	19.0	19.0	19.0	19.0	19.0	19.0	19.0	19.0	19.0	0.0	0.0	0.0	0.0	0.0
津和野町	23.0	23.0	23.0	23.0	23.0	23.0	23.0	23.0	23.0	23.0	0.0	0.0	0.0	0.0	0.0
吉賀町	12.5	12.3	12.1	11.9	11.7	12.5	12.3	12.1	11.9	11.7	0.0	0.0	0.0	0.0	0.0
海士町	5.0	5.0	5.0	5.0	5.0	5.0	5.0	5.0	5.0	5.0	0.0	0.0	0.0	0.0	0.0
西ノ島町	3.1	3.1	3.0	3.0	3.0	0.0	0.0	0.0	0.0	0.0	3.1	3.1	3.0	3.0	3.0
知夫村	1.7	1.6	1.6	1.5	1.5	1.7	1.6	1.6	1.5	1.5	0.0	0.0	0.0	0.0	0.0
隠岐の島町	22.0	22.0	22.0	22.0	22.0	22.0	22.0	22.0	22.0	22.0	0.0	0.0	0.0	0.0	0.0
全市町村合計	907.4	886.0	880.5	874.1	866.8	508.3	496.9	494.5	490.1	486.8	399.1	389.1	386.0	384.0	380.0

③その他ガラス

(単位：t/年)

市町村名	特定分別基準適合物の量の見込み					(指定法人等への引渡見込量)					(市町村独自処理予定量)				
	R5年度	R6年度	R7年度	R8年度	R9年度	R5年度	R6年度	R7年度	R8年度	R9年度	R5年度	R6年度	R7年度	R8年度	R9年度
松江市	285.0	285.0	285.0	285.0	285.0	279.0	279.0	279.0	279.0	279.0	6.0	6.0	6.0	6.0	6.0
浜田市	44.0	44.0	43.0	43.0	42.0	44.0	44.0	43.0	43.0	42.0	0.0	0.0	0.0	0.0	0.0
出雲市	416.0	414.0	413.0	412.0	411.0	0.0	0.0	0.0	0.0	0.0	416.0	414.0	413.0	412.0	411.0
益田市	61.0	61.0	60.0	58.0	58.0	0.0	0.0	0.0	0.0	0.0	61.0	61.0	60.0	58.0	58.0
大田市	16.0	16.0	15.0	15.0	15.0	16.0	16.0	15.0	15.0	15.0	0.0	0.0	0.0	0.0	0.0
安来市	68.0	67.0	66.0	65.0	64.0	0.0	0.0	0.0	0.0	0.0	68.0	67.0	66.0	65.0	64.0
江津市	11.0	11.0	11.0	11.0	10.0	11.0	11.0	11.0	11.0	10.0	0.0	0.0	0.0	0.0	0.0
雲南市	24.0	23.0	23.0	23.0	23.0	24.0	23.0	23.0	23.0	23.0	0.0	0.0	0.0	0.0	0.0
奥出雲町	2.1	2.0	2.0	1.9	1.9	2.1	2.0	2.0	1.9	1.9	0.0	0.0	0.0	0.0	0.0
飯南町	6.0	6.0	5.0	5.0	5.0	6.0	6.0	5.0	5.0	5.0	0.0	0.0	0.0	0.0	0.0
川本町	2.0	2.0	2.0	2.0	2.0	2.0	2.0	2.0	2.0	2.0	0.0	0.0	0.0	0.0	0.0
美郷町	3.0	3.0	3.0	2.0	2.0	3.0	3.0	3.0	2.0	2.0	0.0	0.0	0.0	0.0	0.0
邑南町	5.0	5.0	5.0	5.0	5.0	5.0	5.0	5.0	5.0	5.0	0.0	0.0	0.0	0.0	0.0
津和野町	5.0	5.0	5.0	5.0	5.0	0.0	0.0	0.0	0.0	0.0	5.0	5.0	5.0	5.0	5.0
吉賀町	1.0	1.0	0.9	0.9	0.9	0.0	0.0	0.0	0.0	0.0	1.0	1.0	0.9	0.9	0.9
海士町	4.0	4.0	4.0	4.0	4.0	3.0	3.0	3.0	3.0	3.0	1.0	1.0	1.0	1.0	1.0
西ノ島町	1.1	1.1	1.0	1.0	1.0	0.0	0.0	0.0	0.0	0.0	1.1	1.1	1.0	1.0	1.0
知夫村	1.0	1.0	0.9	0.9	0.9	1.0	1.0	0.9	0.9	0.9	0.0	0.0	0.0	0.0	0.0
隠岐の島町	10.0	10.0	10.0	10.0	10.0	10.0	10.0	10.0	10.0	10.0	0.0	0.0	0.0	0.0	0.0
全市町村合計	965.2	961.1	954.8	949.7	945.7	406.1	405.0	401.9	400.8	398.8	559.1	556.1	552.9	548.9	546.9

④その他紙

(単位：t/年)

市町村名	特定分別基準適合物の量の見込み					(指定法人等への引渡見込量)					(市町村独自処理予定量)				
	R5年度	R6年度	R7年度	R8年度	R9年度	R5年度	R6年度	R7年度	R8年度	R9年度	R5年度	R6年度	R7年度	R8年度	R9年度
松江市	321.0	318.0	318.0	318.0	318.0	190.0	190.0	190.0	190.0	190.0	131.0	128.0	128.0	128.0	128.0
浜田市	206.0	204.0	202.0	199.0	197.0	0.0	0.0	0.0	0.0	0.0	206.0	204.0	202.0	199.0	197.0
出雲市	0.0	0.0	0.0	0.0	0.0	0.0	0.0	0.0	0.0	0.0	0.0	0.0	0.0	0.0	0.0
益田市	0.0	0.0	0.0	0.0	0.0	0.0	0.0	0.0	0.0	0.0	0.0	0.0	0.0	0.0	0.0
大田市	0.0	0.0	0.0	0.0	0.0	0.0	0.0	0.0	0.0	0.0	0.0	0.0	0.0	0.0	0.0
安来市	71.0	69.0	68.0	67.0	66.0	0.0	0.0	0.0	0.0	0.0	71.0	69.0	68.0	67.0	66.0
江津市	0.0	0.0	0.0	0.0	0.0	0.0	0.0	0.0	0.0	0.0	0.0	0.0	0.0	0.0	0.0
雲南市	0.0	0.0	0.0	0.0	0.0	0.0	0.0	0.0	0.0	0.0	0.0	0.0	0.0	0.0	0.0
奥出雲町	0.0	0.0	0.0	0.0	0.0	0.0	0.0	0.0	0.0	0.0	0.0	0.0	0.0	0.0	0.0
飯南町	0.0	0.0	0.0	0.0	0.0	0.0	0.0	0.0	0.0	0.0	0.0	0.0	0.0	0.0	0.0
川本町	6.0	6.0	6.0	6.0	5.0	6.0	6.0	6.0	6.0	5.0	0.0	0.0	0.0	0.0	0.0
美郷町	7.0	7.0	7.0	7.0	7.0	7.0	7.0	7.0	7.0	7.0	0.0	0.0	0.0	0.0	0.0
邑南町	17.0	17.0	16.0	16.0	16.0	17.0	17.0	16.0	16.0	16.0	0.0	0.0	0.0	0.0	0.0
津和野町	0.3	0.3	0.3	0.3	0.3	0.0	0.0	0.0	0.0	0.0	0.3	0.3	0.3	0.3	0.3
吉賀町	0.0	0.0	0.0	0.0	0.0	0.0	0.0	0.0	0.0	0.0	0.0	0.0	0.0	0.0	0.0
海士町	0.0	0.0	0.0	0.0	0.0	0.0	0.0	0.0	0.0	0.0	0.0	0.0	0.0	0.0	0.0
西ノ島町	0.0	0.0	0.0	0.0	0.0	0.0	0.0	0.0	0.0	0.0	0.0	0.0	0.0	0.0	0.0
知夫村	0.0	0.0	0.0	0.0	0.0	0.0	0.0	0.0	0.0	0.0	0.0	0.0	0.0	0.0	0.0
隠岐の島町	0.0	0.0	0.0	0.0	0.0	0.0	0.0	0.0	0.0	0.0	0.0	0.0	0.0	0.0	0.0
全市町村合計	628.3	621.3	617.3	613.3	609.3	220.0	220.0	219.0	219.0	218.0	408.3	401.3	398.3	394.3	391.3

⑤ ペットボトル

(単位：t/年)

市町村名	特定分別基準適合物の量の見込み					(指定法人等への引渡見込量)					(市町村独自処理予定量)				
	R5年度	R6年度	R7年度	R8年度	R9年度	R5年度	R6年度	R7年度	R8年度	R9年度	R5年度	R6年度	R7年度	R8年度	R9年度
松江市	480.0	485.0	485.0	485.0	485.0	463.0	468.0	468.0	468.0	468.0	17.0	17.0	17.0	17.0	17.0
浜田市	100.0	99.0	98.0	96.0	95.0	0.0	0.0	0.0	0.0	0.0	100.0	99.0	98.0	96.0	95.0
出雲市	129.0	129.0	128.0	128.0	128.0	0.0	0.0	0.0	0.0	0.0	129.0	129.0	128.0	128.0	128.0
益田市	87.0	86.0	84.0	83.0	82.0	0.0	0.0	0.0	0.0	0.0	87.0	86.0	84.0	83.0	82.0
大田市	47.0	46.0	45.0	45.0	44.0	47.0	46.0	45.0	45.0	44.0	0.0	0.0	0.0	0.0	0.0
安来市	37.0	37.0	36.0	35.0	34.0	0.0	0.0	0.0	0.0	0.0	37.0	37.0	36.0	35.0	34.0
江津市	35.0	34.0	34.0	33.0	32.0	35.0	34.0	34.0	33.0	32.0	0.0	0.0	0.0	0.0	0.0
雲南市	0.0	0.0	0.0	0.0	0.0	0.0	0.0	0.0	0.0	0.0	0.0	0.0	0.0	0.0	0.0
奥出雲町	20.5	19.9	19.3	18.7	18.2	20.5	19.9	19.3	18.7	18.2	0.0	0.0	0.0	0.0	0.0
飯南町	0.0	0.0	0.0	0.0	0.0	0.0	0.0	0.0	0.0	0.0	0.0	0.0	0.0	0.0	0.0
川本町	4.0	4.0	4.0	4.0	4.0	4.0	4.0	4.0	4.0	4.0	0.0	0.0	0.0	0.0	0.0
美郷町	5.0	5.0	4.0	4.0	4.0	5.0	5.0	4.0	4.0	4.0	0.0	0.0	0.0	0.0	0.0
邑南町	11.0	11.0	10.0	10.0	10.0	11.0	11.0	10.0	10.0	10.0	0.0	0.0	0.0	0.0	0.0
津和野町	10.0	10.0	9.0	9.0	9.0	10.0	10.0	9.0	9.0	9.0	0.0	0.0	0.0	0.0	0.0
吉賀町	11.5	11.3	11.1	11.0	10.8	11.5	11.3	11.1	11.0	10.8	0.0	0.0	0.0	0.0	0.0
海士町	3.0	3.0	3.0	3.0	3.0	3.0	3.0	3.0	3.0	3.0	0.0	0.0	0.0	0.0	0.0
西ノ島町	4.4	4.3	4.3	4.2	4.2	0.0	0.0	0.0	0.0	0.0	4.4	4.3	4.3	4.2	4.2
知夫村	1.7	1.7	1.6	1.6	1.5	1.7	1.7	1.6	1.6	1.5	0.0	0.0	0.0	0.0	0.0
厚岐の島町	18.0	18.0	18.0	18.0	18.0	18.0	18.0	18.0	18.0	18.0	0.0	0.0	0.0	0.0	0.0
全市町村合計	1,004.1	1,004.2	994.3	988.5	982.7	629.7	631.9	627.0	625.3	622.5	374.4	372.3	367.3	363.2	360.2

⑥ その他プラ

(単位：t/年)

市町村名	特定分別基準適合物の量の見込み					(指定法人等への引渡見込量)					(市町村独自処理予定量)				
	R5年度	R6年度	R7年度	R8年度	R9年度	R5年度	R6年度	R7年度	R8年度	R9年度	R5年度	R6年度	R7年度	R8年度	R9年度
松江市	1,325.0	1,352.0	1,352.0	1,352.0	1,352.0	1,312.0	1,338.0	1,338.0	1,338.0	1,338.0	13.0	14.0	14.0	14.0	14.0
浜田市	554.0	548.0	541.0	535.0	529.0	554.0	548.0	541.0	535.0	529.0	0.0	0.0	0.0	0.0	0.0
出雲市	0.0	0.0	0.0	0.0	0.0	0.0	0.0	0.0	0.0	0.0	0.0	0.0	0.0	0.0	0.0
益田市	714.0	725.0	737.0	747.0	757.0	708.0	719.0	731.0	741.0	751.0	6.0	6.0	6.0	6.0	6.0
大田市	103.0	101.0	99.0	98.0	96.0	103.0	101.0	99.0	98.0	96.0	0.0	0.0	0.0	0.0	0.0
安来市	399.0	392.0	385.0	378.0	372.0	0.0	0.0	0.0	0.0	0.0	399.0	392.0	385.0	378.0	372.0
江津市	72.0	71.0	69.0	68.0	67.0	72.0	71.0	69.0	68.0	67.0	0.0	0.0	0.0	0.0	0.0
雲南市	0.0	0.0	0.0	0.0	0.0	0.0	0.0	0.0	0.0	0.0	0.0	0.0	0.0	0.0	0.0
奥出雲町	23.7	23.0	22.3	21.7	21.0	23.7	23.0	22.3	21.7	21.0	0.0	0.0	0.0	0.0	0.0
飯南町	0.0	0.0	0.0	0.0	0.0	0.0	0.0	0.0	0.0	0.0	0.0	0.0	0.0	0.0	0.0
川本町	17.0	17.0	17.0	17.0	16.0	17.0	17.0	17.0	17.0	16.0	0.0	0.0	0.0	0.0	0.0
美郷町	25.0	24.0	24.0	23.0	22.0	25.0	24.0	24.0	23.0	22.0	0.0	0.0	0.0	0.0	0.0
邑南町	48.0	46.0	45.0	44.0	43.0	48.0	46.0	45.0	44.0	43.0	0.0	0.0	0.0	0.0	0.0
津和野町	89.0	88.0	88.0	87.0	87.0	89.0	88.0	88.0	87.0	87.0	0.0	0.0	0.0	0.0	0.0
吉賀町	67.1	66.0	65.1	64.1	63.1	67.1	66.0	65.1	64.1	63.1	0.0	0.0	0.0	0.0	0.0
海士町	0.0	0.0	0.0	0.0	0.0	0.0	0.0	0.0	0.0	0.0	0.0	0.0	0.0	0.0	0.0
西ノ島町	0.0	0.0	0.0	0.0	0.0	0.0	0.0	0.0	0.0	0.0	0.0	0.0	0.0	0.0	0.0
知夫村	0.0	0.0	0.0	0.0	0.0	0.0	0.0	0.0	0.0	0.0	0.0	0.0	0.0	0.0	0.0
厚岐の島町	0.0	0.0	0.0	0.0	0.0	0.0	0.0	0.0	0.0	0.0	0.0	0.0	0.0	0.0	0.0
全市町村合計	3,436.8	3,453.0	3,444.4	3,434.8	3,425.1	3,018.8	3,041.0	3,039.4	3,036.8	3,033.1	418.0	412.0	405.0	398.0	392.0

⑦ 白色トレイ

(単位：t/年)

市町村名	特定分別基準適合物の量の見込み					(指定法人等への引渡見込量)					(市町村独自処理予定量)				
	R5年度	R6年度	R7年度	R8年度	R9年度	R5年度	R6年度	R7年度	R8年度	R9年度	R5年度	R6年度	R7年度	R8年度	R9年度
松江市	0.0	0.0	0.0	0.0	0.0	0.0	0.0	0.0	0.0	0.0	0.0	0.0	0.0	0.0	0.0
浜田市	0.0	0.0	0.0	0.0	0.0	0.0	0.0	0.0	0.0	0.0	0.0	0.0	0.0	0.0	0.0
出雲市	0.0	0.0	0.0	0.0	0.0	0.0	0.0	0.0	0.0	0.0	0.0	0.0	0.0	0.0	0.0
益田市	0.0	0.0	0.0	0.0	0.0	0.0	0.0	0.0	0.0	0.0	0.0	0.0	0.0	0.0	0.0
大田市	0.0	0.0	0.0	0.0	0.0	0.0	0.0	0.0	0.0	0.0	0.0	0.0	0.0	0.0	0.0
安来市	0.0	0.0	0.0	0.0	0.0	0.0	0.0	0.0	0.0	0.0	0.0	0.0	0.0	0.0	0.0
江津市	0.0	0.0	0.0	0.0	0.0	0.0	0.0	0.0	0.0	0.0	0.0	0.0	0.0	0.0	0.0
雲南市	0.0	0.0	0.0	0.0	0.0	0.0	0.0	0.0	0.0	0.0	0.0	0.0	0.0	0.0	0.0
奥出雲町	0.0	0.0	0.0	0.0	0.0	0.0	0.0	0.0	0.0	0.0	0.0	0.0	0.0	0.0	0.0
飯南町	0.0	0.0	0.0	0.0	0.0	0.0	0.0	0.0	0.0	0.0	0.0	0.0	0.0	0.0	0.0
川本町	0.0	0.0	0.0	0.0	0.0	0.0	0.0	0.0	0.0	0.0	0.0	0.0	0.0	0.0	0.0
美郷町	0.0	0.0	0.0	0.0	0.0	0.0	0.0	0.0	0.0	0.0	0.0	0.0	0.0	0.0	0.0
邑南町	0.0	0.0	0.0	0.0	0.0	0.0	0.0	0.0	0.0	0.0	0.0	0.0	0.0	0.0	0.0
津和野町	0.0	0.0	0.0	0.0	0.0	0.0	0.0	0.0	0.0	0.0	0.0	0.0	0.0	0.0	0.0
吉賀町	0.0	0.0	0.0	0.0	0.0	0.0	0.0	0.0	0.0	0.0	0.0	0.0	0.0	0.0	0.0
海士町	0.0	0.0	0.0	0.0	0.0	0.0	0.0	0.0	0.0	0.0	0.0	0.0	0.0	0.0	0.0
西ノ島町	0.0	0.0	0.0	0.0	0.0	0.0	0.0	0.0	0.0	0.0	0.0	0.0	0.0	0.0	0.0
知夫村	0.0	0.0	0.0	0.0	0.0	0.0	0.0	0.0	0.0	0.0	0.0	0.0	0.0	0.0	0.0
隠岐の島町	0.0	0.0	0.0	0.0	0.0	0.0	0.0	0.0	0.0	0.0	0.0	0.0	0.0	0.0	0.0
全市町村合計	0.0	0.0	0.0	0.0	0.0	0.0	0.0	0.0	0.0	0.0	0.0	0.0	0.0	0.0	0.0

- (4) 各年度において得られる法第2条第6項に規定する主務省令で定める物の市町村別の量の収集見込み及び当該見込み量を合算して得られる量[法第9条第2項第3号]

① スチール

(単位：t/年)

市町村名	R5年度	R6年度	R7年度	R8年度	R9年度
松江市	89.0	88.0	87.0	86.0	85.0
浜田市	48.0	47.0	46.0	46.0	45.0
出雲市	19.0	19.0	19.0	19.0	19.0
益田市	53.0	53.0	52.0	51.0	51.0
大田市	9.0	9.0	9.0	9.0	9.0
安来市	3.0	3.0	3.0	3.0	3.0
江津市	4.0	4.0	4.0	4.0	4.0
雲南市	19.0	19.0	19.0	18.0	18.0
奥出雲町	9.9	9.6	9.3	9.1	8.8
飯南町	3.0	3.0	3.0	3.0	3.0
川本町	4.0	4.0	4.0	4.0	4.0
美郷町	4.0	4.0	4.0	4.0	4.0
邑南町	9.0	9.0	9.0	9.0	9.0
津和野町	15.0	15.0	15.0	15.0	15.0
吉賀町	4.8	4.7	4.6	4.6	4.5
海士町	1.0	1.0	1.0	1.0	1.0
西ノ島町	0.9	0.9	0.8	0.8	0.8
知夫村	0.5	0.5	0.5	0.5	0.5
隠岐の島町	4.0	4.0	4.0	4.0	4.0
全市町村合計	300.1	297.7	294.2	291.0	288.6

② アルミ

(単位：t/年)

市町村名	R5年度	R6年度	R7年度	R8年度	R9年度
松江市	382.0	382.0	382.0	382.0	382.0
浜田市	121.0	119.0	118.0	116.0	115.0
出雲市	30.0	30.0	30.0	30.0	29.0
益田市	43.0	42.0	42.0	42.0	42.0
大田市	25.0	25.0	24.0	24.0	24.0
安来市	18.0	18.0	18.0	17.0	17.0
江津市	38.0	37.0	37.0	36.0	35.0
雲南市	21.0	20.0	20.0	20.0	20.0
奥出雲町	19.0	18.5	17.9	17.4	16.9
飯南町	5.0	5.0	5.0	5.0	5.0
川本町	7.0	7.0	7.0	7.0	7.0
美郷町	8.0	8.0	8.0	8.0	8.0
邑南町	17.0	17.0	17.0	17.0	16.0
津和野町	13.0	13.0	13.0	13.0	13.0
吉賀町	5.0	4.9	4.8	4.8	4.7
海士町	6.0	6.0	6.0	6.0	6.0
西ノ島町	4.9	4.9	4.8	4.8	4.7
知夫村	1.7	1.7	1.6	1.6	1.5
隠岐の島町	22.0	22.0	22.0	22.0	22.0
全市町村合計	786.6	781.0	778.1	773.6	768.8

③段ボール

(単位：t/年)

市町村名	R5年度	R6年度	R7年度	R8年度	R9年度
松江市	1,123.0	1,091.0	1,091.0	1,091.0	1,091.0
浜田市	87.0	86.0	85.0	84.0	83.0
出雲市	336.0	335.0	334.0	333.0	332.0
益田市	93.0	92.0	91.0	90.0	89.0
大田市	67.0	66.0	65.0	64.0	63.0
安来市	53.0	52.0	51.0	50.0	49.0
江津市	107.0	105.0	103.0	101.0	99.0
雲南市	103.0	99.0	98.0	95.0	94.0
奥出雲町	41.1	39.9	38.7	37.6	36.5
飯南町	40.0	40.0	40.0	39.0	39.0
川本町	41.0	40.0	40.0	39.0	39.0
美郷町	56.0	55.0	54.0	52.0	51.0
邑南町	129.0	127.0	124.0	122.0	120.0
津和野町	41.0	41.0	41.0	40.0	40.0
吉賀町	6.7	6.6	6.5	6.4	6.3
海士町	0.0	0.0	0.0	0.0	0.0
西ノ島町	65.0	65.0	65.0	65.0	65.0
知夫村	0.0	0.0	0.0	0.0	0.0
隠岐の島町	63.0	62.0	62.0	61.0	61.0
全市町村合計	2,451.8	2,402.5	2,389.2	2,370.0	2,357.8

④紙パック

(単位：t/年)

市町村名	R5年度	R6年度	R7年度	R8年度	R9年度
松江市	20.0	19.0	19.0	19.0	19.0
浜田市	32.0	31.0	31.0	31.0	30.0
出雲市	0.0	0.0	0.0	0.0	0.0
益田市	8.0	8.0	8.0	8.0	8.0
大田市	3.0	3.0	3.0	3.0	3.0
安来市	3.0	3.0	3.0	3.0	3.0
江津市	4.0	4.0	4.0	4.0	4.0
雲南市	0.0	0.0	0.0	0.0	0.0
奥出雲町	0.5	0.5	0.5	0.4	0.4
飯南町	0.0	0.0	0.0	0.0	0.0
川本町	1.0	1.0	1.0	1.0	1.0
美郷町	1.0	1.0	1.0	1.0	1.0
邑南町	3.0	3.0	3.0	3.0	3.0
津和野町	1.0	1.0	0.9	0.9	0.9
吉賀町	1.0	1.0	1.0	1.0	1.0
海士町	0.0	0.0	0.0	0.0	0.0
西ノ島町	0.0	0.0	0.0	0.0	0.0
知夫村	0.0	0.0	0.0	0.0	0.0
隠岐の島町	0.0	0.0	0.0	0.0	0.0
全市町村合計	77.5	75.5	75.4	75.3	74.3

関 連 資 料

1. 島根県のごみ処理の現状（令和2年度）	
1. 1 排出状況.....	15
1. 2 処理状況.....	15-17
1. 3 処理体制.....	18
1. 4 処理経費.....	19
2. 島根県の環境に関する計画.....	20

1. 島根県のごみ処理の現状（令和2年度）

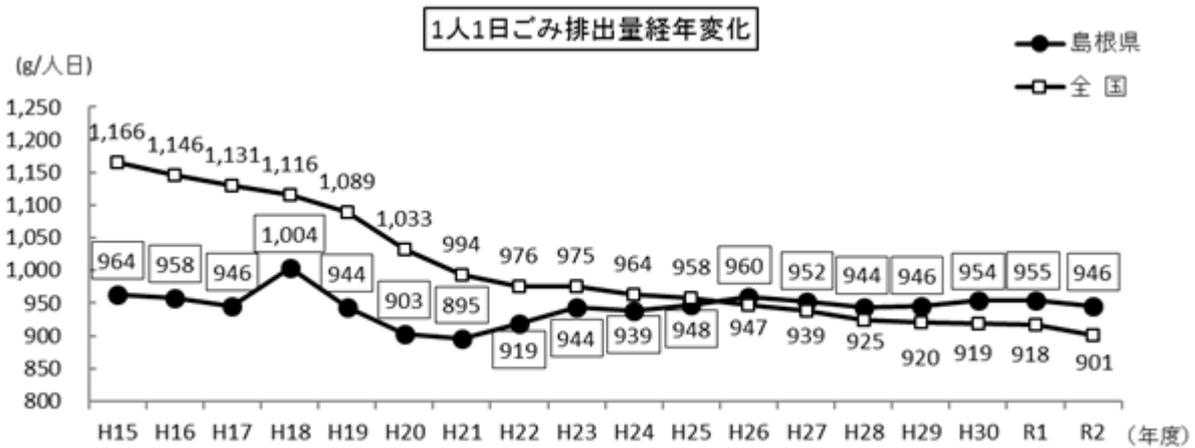
引用資料）一般廃棄物実態調査結果（環境省）、一般廃棄物処理の現況（島根県）

1. 1 排出状況

- ・総排出量：232,553t(対前年度比約2.3%減)
- ・県民1人1日当たりのごみ排出量：946g/人/日（対前年度比0.9%減）

(単位：g/人/日)

年度	H27	H28	H29	H30	R1	R2
島根県	952	944	946	954	955	946
全国	939	925	920	919	918	901



※県民1人1日当たり排出量 = 総排出量/総県内人口/365日又は366日
 総排出量=収集ごみ量+直接搬入量+集団回収量

1人1日当たりのごみ排出量の推移

1. 2 処理状況

(1) 分別区分

- ・5分別：3市町
- ・4分別：13市町村
- ・3分別：3町

分別区分	市町村数
可燃・不燃・粗大・資源・その他	1市2町
可燃・不燃・粗大・資源・	6市3町1村
可燃・不燃・資源・その他	1市2町
可燃・不燃・資源・	1町
可燃・粗大・資源・	2町

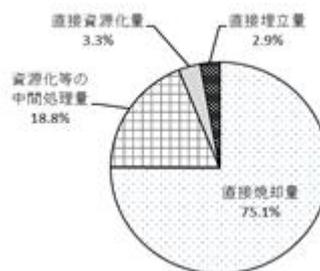
※分別区分及び市町村数は令和2年度島根県一般廃棄物実態調査報告書作成時のもの。

分別区分

(2) 処理内訳

ごみ処理量：233,583t

- ・直接焼却量：175,351t
- ・資源化等の中間処理量：43,901t
- ・直接資源化量：7,600t
- ・直接埋立量：6,731t



処理内訳

(3) 資源化

- ・資源化量：48,747t (対前年度比約 1.1%増)
- ・集団回収：408t (対前年度比約 70%減)

	紙類	紙パック	紙製容器包装	金属類	ガラス類	PET	容プラ類	プラ類	布類	肥料	飼料	熔融スラグ	固形燃料	焼却灰・飛灰のセメント原料化	廃食用油	その他	合計
直接資源化	4,372	16	0	91	276	268	8	429	285	0	0	0	0	0	22	1,833	7,600
施設回収	6,855	37	383	6,383	2,676	739	2,756	374	397	2,517	39	8,820	5,380	831	10	2,950	41,147
集団回収	357	1	0	16	1	0	0	0	33	0	0	0	0	0	0	0	408
計	11,584	54	383	6,490	2,953	1,007	2,764	803	715	2,517	39	8,820	5,380	831	32	4,783	49,155

(t/年)

資源化量

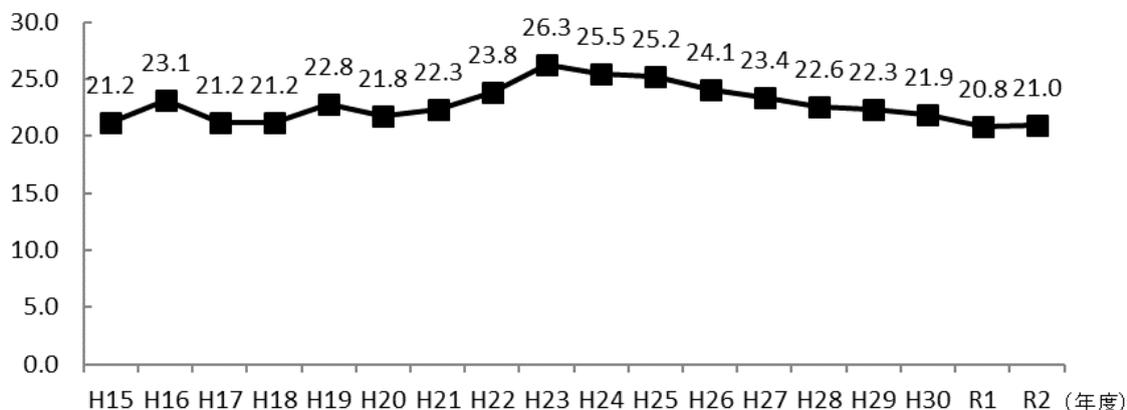
- ・リサイクル率：21.0% (R2)

(単位：%)

年度	H27	H28	H29	H30	R1	R2	全国(R2)
資源化率	23.4	22.6	22.3	21.9	20.8	21.0	20.0

(%)

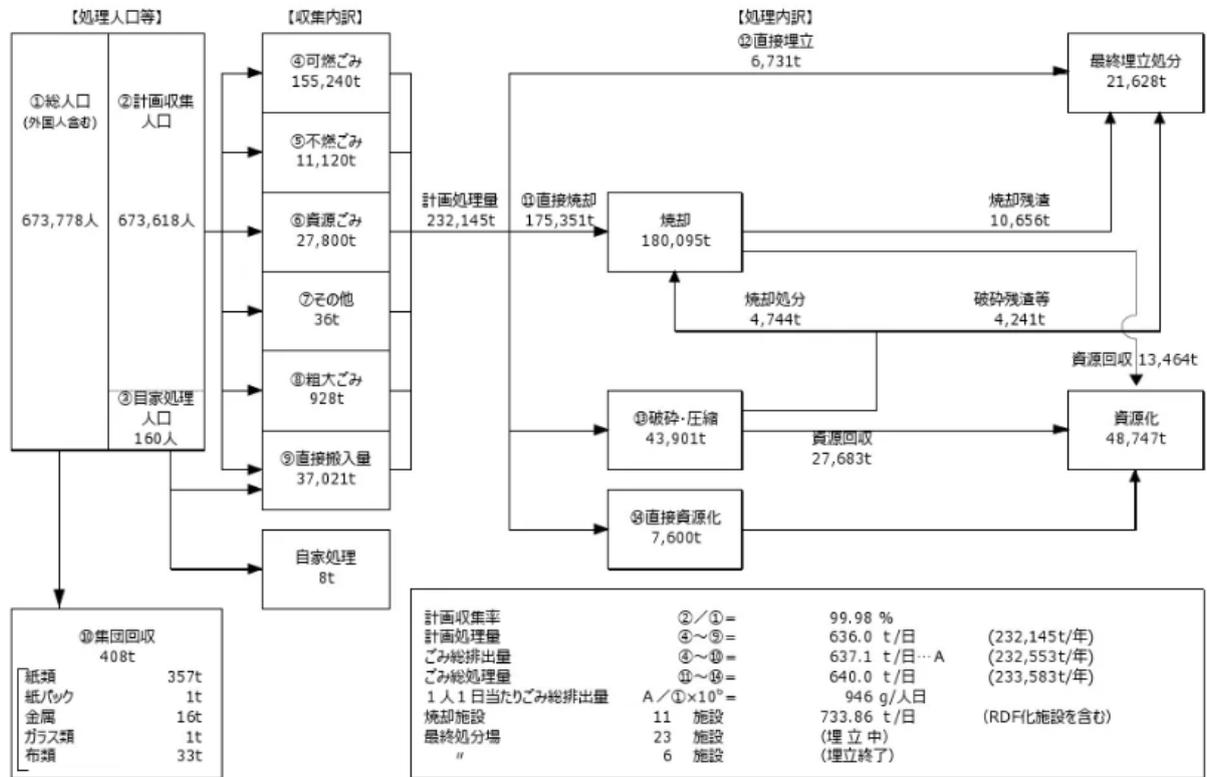
リサイクル率経年変化



※リサイクル率(%) = (資源化量 + 集団回収量) / (ごみ処理量 + 集団回収量) × 100

リサイクル率

(4) ごみ処理フロー (まとめ)



※計量誤差等により、「計画処理量」とごみの総処理量(=中間処理量+直接最終処分量+直接資源化量)は一致しない。

ごみ処理フロー (まとめ)

1. 3 処理体制

市町村	可燃ごみ処理体制	不燃ごみ処理体制
安来市	委託処理（民間）	単独処理
松江市	単独処理	
奥出雲町	単独処理	
雲南市	雲南市・飯南町事務組合	
飯南町	(中間処理後) 出雲市へ委託	
出雲市	単独処理	
大田市	(中間処理後) 出雲市へ委託	単独処理
川本町	邑智郡総合事務組合	
美郷町		
邑南町		
江津市	浜田地区広域行政組合	単独処理
浜田市		単独処理
益田市	益田地区広域 市町村圏事務組合	単独処理
津和野町		鹿足郡不燃物処理組合
吉賀町		
隠岐の島町	単独処理	
西ノ島町	単独処理	
海士町	単独処理	
知夫村	単独処理	

市町村数

広域処理	8	7
単独処理	7	12
委託処理	3	—
委託等併用	1	—
合計	19	19

※委託等併用とは、1自治体にて広域処理と委託処理の2つの処理体制があることを示す。

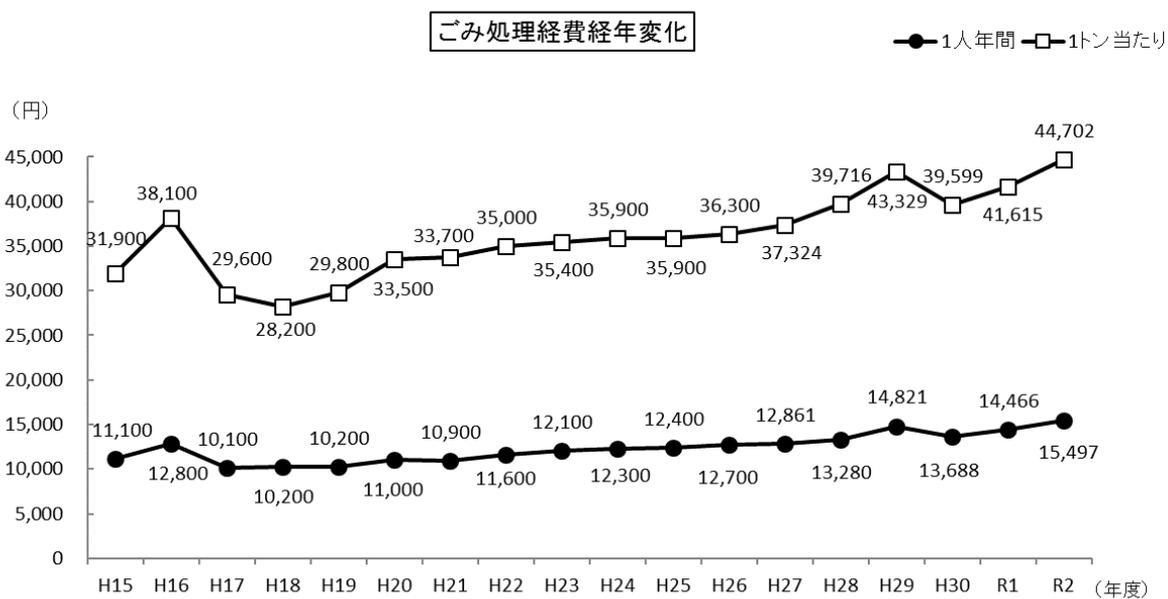
ごみ処理体制(令和3年4月1日現在)

1. 4 処理経費

年度	H27	H28	H29	H30	R1	R2
ごみ処理経費(千円/年)	9,026,657	9,383,822	10,255,460	9,394,625	9,849,919	10,441,702
県民1人当たりごみ処理経費 (円/人・年)	12,861	13,280	14,821	13,688	14,466	15,497
ごみ1t当たりごみ処理経費 (円/t)	37,324	39,716	43,329	39,599	41,615	44,702

※1 県民1人当たりごみ処理経費=ごみ処理経費(建設改良費とその他経費除く)/総県内人口

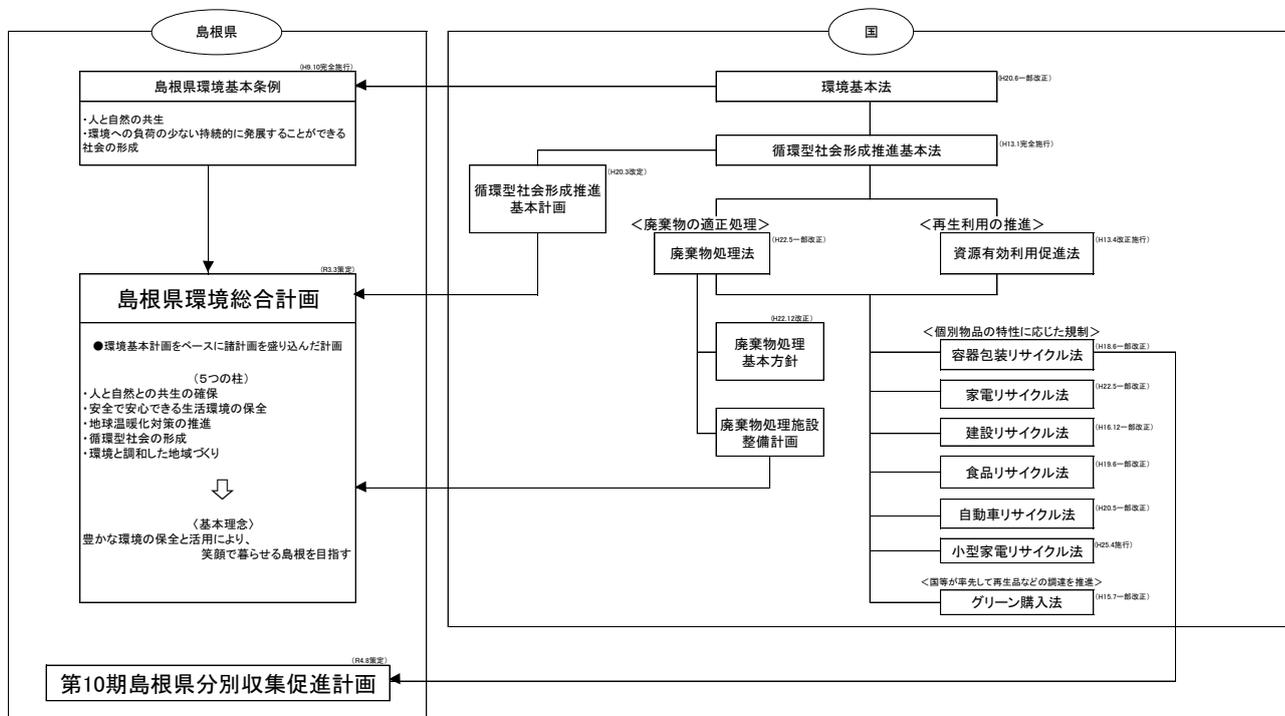
※2 ごみ1t当たりごみ処理経費=ごみ処理経費(建設改良費とその他経費除く)/ごみ処理量



ごみ処理経費

2. 島根県の環境に関する計画

- ・ 島根県環境総合計画：令和2年度策定（計画期間令和3年～令和12年度）
- ・ 第10期島根県分別収集促進計画：令和4年度策定（計画期間令和5年～令和9年度）



参 考 資 料

1. 容器包装リサイクル法	
1. 1 概要	22
1. 2 各主体の役割	23
1. 3 対象となる容器包装	24-26
2. 指定法人（日本容器包装リサイクル協会）	27
3. 再商品化計画	28
3. 1 再商品化義務履行の方法	28
3. 2 市町村の再商品化経費の負担	29-33
3. 3 再商品化の手法	34
4. 容器包装廃棄物の分別基準の概要	35
5. 用語解説	36
6. リサイクルマークの豆知識	37, 38

1. 容器包装リサイクル法

1. 1 概要

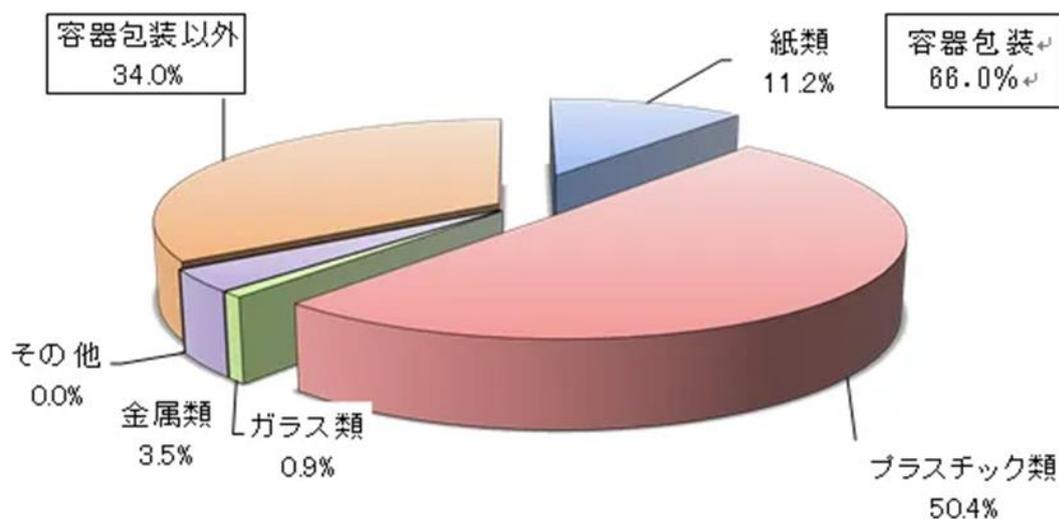
一般廃棄物のうち約6割（容積比）を占める容器包装廃棄物を資源として有効利用するとともに、ごみの減量化を図るため、平成7年「容器包装リサイクル法」（正式名称＝容器包装に係る分別収集及び再商品化の促進等に関する法律）が制定された。一般廃棄物として排出される容器包装廃棄物のリサイクルシステムを構築するこの制度は、平成9年（1997年）に一部施行され、平成12年（2000年）に完全施行となった。

また、法施行後約10年が経過したこの容器包装リサイクル制度の課題を解決するため、平成18年（2006年）に、改正容器包装リサイクル法が成立し、平成19年（2007年）4月から施行されている。

【容器包装リサイクル法の沿革】

平成7年	容器包装リサイクル法 制定
平成9年	容器包装リサイクル法 一部施行（びん、缶、ペットボトルなど）
平成12年	完全施行（紙製容器包装、プラスチック製容器包装）
平成18年6月	改正容器包装リサイクル法 成立
平成18年12月	改正容器包装リサイクル法 一部施行（罰則強化、基本方針改正など）
平成19年4月	改正容器包装リサイクル法 本施行（容器包装廃棄物の排出抑制（リデュース）など）
平成20年4月	改正容器包装リサイクル法 完全施行（事業者から市町村に資金を拠出する仕組みなど）

資料：環境省



一般廃棄物中の容器包装廃棄物の割合（令和3年度：容積比）

資料：環境省

1. 2 各主体の役割

容器包装リサイクル法の特徴は、従来は市町村だけが全面的に責任を担っていた容器包装廃棄物の処理を、消費者は分別して排出し、市町村が分別収集し、事業者（容器の製造事業者・容器包装を用いて中身の商品を販売する事業者）は再商品化するという、3者の役割分担を決め、3者が一体となって容器包装廃棄物の削減に取り組むことを義務づけたことである。

【消費者の役割：分別排出】

消費者には、市町村が定める分別ルールに従ってごみを排出することが求められている。そうすることで、リサイクル（再商品化）しやすく、資源として再利用できる質の良い廃棄物が得られる。

このように、消費者は、市町村の定める容器包装廃棄物の分別収集基準にしたがって徹底した分別排出に努めるとともに、マイバッグを持参してレジ袋をもらわない、簡易包装の商品を選択する、リターナブル容器を積極的に使うなどして、ごみを出さないように努めることが求められている。

【市町村の役割：分別収集】

家庭から排出される容器包装廃棄物を分別収集し、再商品化を行う事業者に引き渡す。

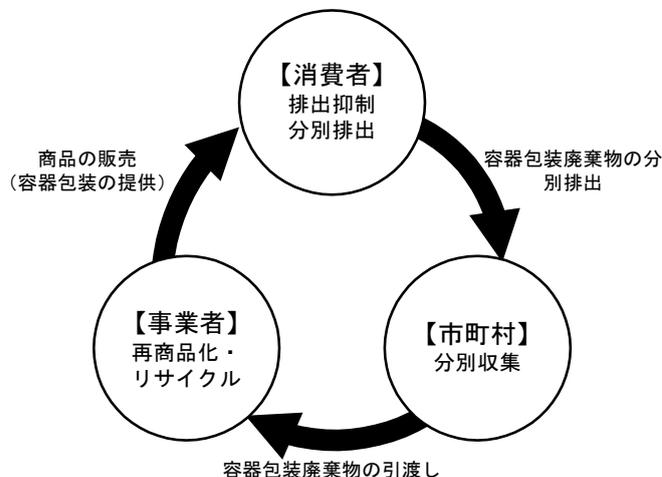
また、容器包装廃棄物の分別収集に関する5ヵ年計画に基づき、地域における容器包装廃棄物の分別収集・分別排出の徹底を進めるほか、事業者・市民との連携により、地域における容器包装廃棄物の排出抑制を促進する役割を担う。

【事業者の役割：リサイクル】

事業者はその事業において用いた、又は製造・輸入した量の容器包装について、再商品化（リサイクル）を行う義務を負っている。

また、容器包装の薄肉化・軽量化、量り売り、レジ袋の有料化等により、容器包装廃棄物の排出抑制に努める必要がある。

資料：環境省



容器包装リサイクル法に基づく役割分担

資料：環境省

1. 3 対象となる容器包装

【容器包装の定義】

容器包装リサイクル法でいう「容器包装」とは、商品を入れる「容器」および商品を包む「包装」（商品の容器及び包装自体が有償である場合を含む）であり、商品を消費したり商品と分離したりする場合に不要となるものである（法第2条第1項参照）。

【容器包装の判断基準】

- ①「容器」又は「包装」に該当するか
- ②「商品の容器及び包装」に該当するか
- ③「中身の商品が消費され、また商品と分離された場合に不要になるもの」に該当するか
- ④社会通念上、容器包装であると概ね判断可能か

対象容器包装廃棄物		
(1)主として鋼製の容器包装		スチール缶
(2)主としてアルミニウム製の容器包装		アルミ缶
(3)主としてガラス製の容器 (ほうけい酸ガラス製のもの及び乳 白ガラス製のものを除く。)	① 無色のガラス製の容器	無色ガラスびん
	② 茶色のガラス製の容器	茶色ガラスびん
	③ その他のガラス製の容器	その他の色ガラスびん
(4)主として段ボール製の容器包装		段ボール製容器
(5)主として紙製の容器包装であって、飲料を充てんするための容器（原材料としてアルミニウムが利用されているものは除く）		紙パック
(6)主として紙製容器包装であって、(4)、(5)に掲げるものを除く。		紙製容器包装
(7) ポリエチレンテレフタレート(PET)製の容器であって飲料、しょうゆ又は主務大臣が定める商品を充てんするためのもの		ペットボトル
(8)主としてプラスチック製の容器包装であって、(7)に掲げるものを除く。		プラスチック製容器包装
うち、白色の発泡スチロール製食品トレー		白色トレイ

※(1)スチール缶、(2)アルミ缶、(4)段ボール製容器、(5)紙パックは、有償又は無償で譲渡できるものであり、再商品化の義務は課されていません。

【容器包装に該当するか否かの具体的な判断の目安】

判断の基準		具体例等
「容器」や「包装」に該当するか	該当しないもの	<ul style="list-style-type: none"> × ラベル、ステッカー、シール、テープ類 × 焼き鳥の串、アイスクャンディーの棒 × ラップフィルムの芯、トイレットペーパーの芯
	該当するもの	<ul style="list-style-type: none"> ○ 飲料パックのストローの袋 ○ 弁当のスプーンの袋、割り箸の袋
「商品の容器及び包装」に該当するか	該当しないもの	<ul style="list-style-type: none"> ①商品以外の物に付された容器包装 <ul style="list-style-type: none"> × 手紙やDMの封筒 × 景品に付した容器や包装 × 家庭で付した容器や包装 ②商品ではなく、役務の提供に伴う容器包装 <ul style="list-style-type: none"> × クリーニングの袋 × 宅配便の容器や包装
	該当するもの	<ul style="list-style-type: none"> ①持ち運びに支障を来すもの <ul style="list-style-type: none"> × コンパクトディスクのケース × 楽器、カメラ等のケース × テニスラケットのケース ②保管時の安全や品質保持等に支障を来すもの <ul style="list-style-type: none"> × 書籍の外カバー × 着物ケース × ネックレス等の保管用ケース ③商品そのものの一部であるもの <ul style="list-style-type: none"> × ボールペンの軸 × 日本人形のガラスケース × 硬プラスチック製の植木鉢

	該当するもの	①通常の使用において中身の商品と分離して不要となるもの	<ul style="list-style-type: none"> ○ 玩具、靴の空箱 ○ 家電製品等の空箱
		②商品が消費された場合に不要となるもの	<ul style="list-style-type: none"> ○ 病院の薬袋 ○ ポケットティッシュの個装 ○ 目薬の携帯ケース
	該当するもの	容器の栓、ふた、キャップ、その他これらに類するもの（中ふた、シール状のふたも含む）	<ul style="list-style-type: none"> ○ PETボトルのキャップ、ガラス瓶の王冠 ○ 金属缶のタブ ○ カップラーメンのふた ○ 液状化粧品ボトルの中ふた ○ チューブ入り調味料の口のシール
社会通念上、容器包装であると概ね判断可能か	使用形態により個別具体的に判断	<p>●中仕切り、台紙等は、その使われ方が様々であり、次の①～③の整理に従う。</p> <p>①商品の保護又は固定のために使用されていると考えられるものは対象。</p> <p>②ふた、トレーに準ずる容器包装そのものは対象。</p> <p>③容器包装と物理的に分離されて使用されており、当該容器包装と一体となって物を入れ、又は包んでいるとは考えにくいものは対象外。</p> <p>●発泡スチロール製及び紙製の緩衝材等は、次の①～⑤の整理に従う。</p> <p>①商品を保護又は固定するために加工されているものは対象。</p> <p>②立方体状、板状であって、商品を保護又は固定するために段ボール箱等と一体として使用され、容器の形状を構成しているものは対象。</p> <p>③比較的小型のものが、多数段ボール箱等に詰められることにより、商品との空間を埋めているものは対象外。</p> <p>④シート状の柔らかいものについては、商品を包んでいると解されるものは対象、解されないものは対象外。</p> <p>⑤果物等に用いられるネット状のものは対象。</p>	

2. 指定法人（日本容器包装リサイクル協会）

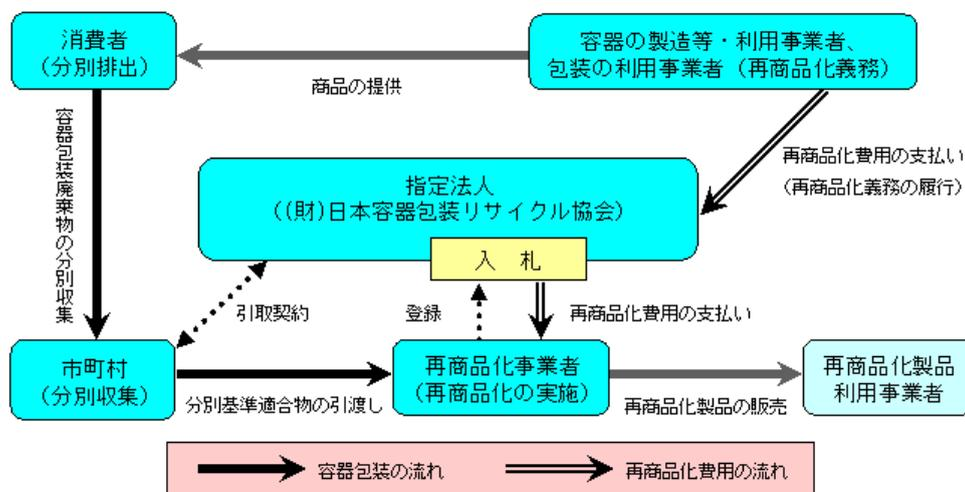
指定法人は、再商品化義務を負う特定事業者からの委託により、特定事業者に代わって容器包装廃棄物の再商品化を行う法人。具体的には、指定法人に登録をした再商品化事業者のうち、指定法人が行う入札で落札した事業者が再商品化を行うことになる。

※容器包装のリサイクルをスムーズかつ的確に進めるため、容器包装リサイクル法に基づき「公益財団法人日本容器包装リサイクル協会」が「指定法人」として設置されている。

容器包装リサイクル法では、特定事業者（特定容器利用事業者、特定容器製造等事業者及び特定包装利用事業者）に再商品化義務が課されている。特定事業者が製造等・利用した容器包装（ガラスびん、紙製容器包装、ペットボトル、プラスチック製容器包装）の種類ごとに、全国の分別収集見込量と再商品化見込量を踏まえて定められた再商品化義務総量のうち、当該特定事業者の容器包装の排出見込量等を踏まえて算定される再商品化義務量の再商品化をすることとしている（容器包装リサイクル法第 11 条～第 13 条）。

特定事業者は、再商品化義務を履行するため、主務大臣から再商品化の認定を受けて再商品化をすることになる（容器包装リサイクル法第 15 条）が、多くの特定事業者は再商品化の認定を受けて再商品化をすることは困難であると考えられることから、指定法人に委託して再商品化義務を履行することを可能にしている。すなわち、指定法人と再商品化契約を締結し、当該契約に基づく自らの債務を履行したときは、その委託した量について再商品化をしたものをみなされる（容器包装リサイクル法第 14 条）。

なお、製造等・利用した容器包装を自ら又は他の者に委託して一定の回収率を達成することができる場合は、主務大臣から自主回収の認定を受けることができ（容器包装リサイクル法第 18 条）、認定を受けた容器包装に係る再商品化義務は免除される。



容器包装リサイクル法のスキーム(指定法人ルート)

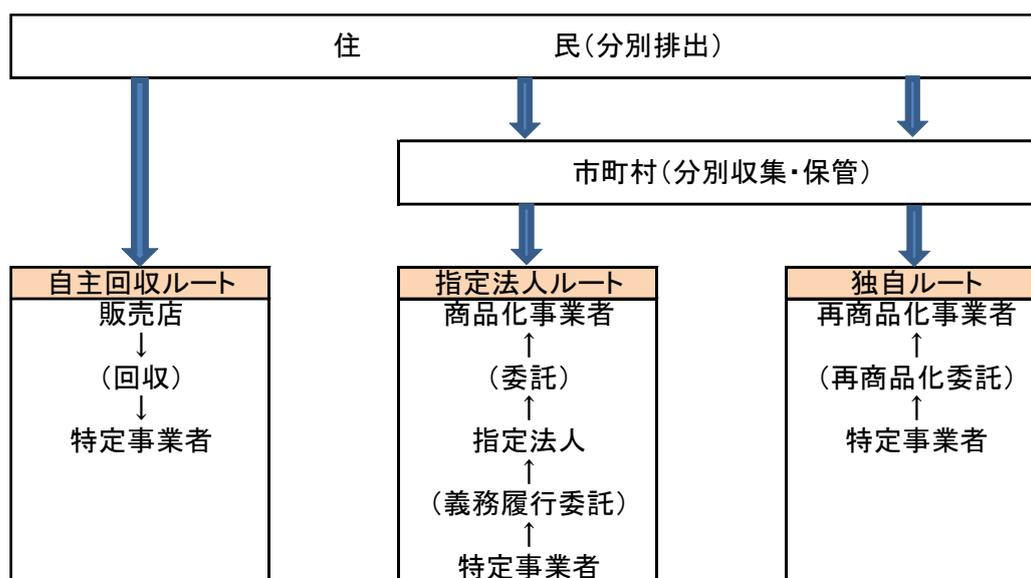
資料：環境省

3. 再商品化計画

3. 1 再商品化義務履行の方法

再商品化義務の対象となる容器包装（商品の容器及び包装自体が有償である場合を含む。）を利用しているか、または容器を製造・輸入している特定事業者には、消費者が分別排出し、市町村が分別収集した容器包装廃棄物を再商品化する義務が生じる。

再商品化の義務を果たすには、以下の3通りの方法があり、いずれか選ぶことができる。



消費者、市町村、事業者の協働による3つの再商品化ルート

資料：公益財団法人日本容器包装リサイクル協会

(1) 自主回収：特定容器利用事業者等が自ら、または委託により回収（第18条）

一定の回収率（おおむね90%）に達するものとして、主務大臣の認定を受けた回収方法により回収される「容器」「包装」は、再商品化義務が免除されます。認定を受けた事業者は、認定に係る回収の実施状況について主務大臣への報告しなければならない。

(2) 指定法人への委託（指定法人ルート）：特定容器利用事業者等が「指定法人（公益財団法人日本容器包装リサイクル協会）」に再商品化を委託（第14条）

指定法人に契約に基づいた委託料金を支払い、再商品化を代行してもらうことで、再商品化義務を履行したものとみなされる。

(3) 認定を受けて行う再商品化（独自ルート）：ルート全体を主務大臣が認定（第15条）

一定の基準を満たし、主務大臣の認定を受けた特定事業者は、自らまたは直接再商品化事業者に委託して、再商品化を実施できる。

3. 2 市町村の再商品化経費の負担

下記の小規模事業者は、容器包装リサイクル法の対象外となるため、収集見込み量の全量を指定法人に引き取り申し込みをした場合、市町村に再商品化経費の負担が生じる。

適用対象外の小規模事業者

会社・個人・組合等		民法第34条に規定する 法人、学校法人等
製造業等	卸・小売・サービス業	
①20人以下 かつ ②2億4千万円 以下	①5人以下 かつ ②7千万円 以下	①20人以下 かつ 2億4千万円 以下

① 常時使用する従業員の数 ②すべての事業の売上高の総額

分別収集量に占める令和4年度市町村負担割合

特定分別基準適合物	市町村の負担割合	特定事業者の負担割合
無色ガラス	4%	96%
茶色ガラス	12%	88%
その他のガラス	8%	92%
PETボトル	0%	100%
紙製容器包装	1%	99%
プラスチック製容器包装	1%	99%

指定法人への令和4年度再商品化委託単価

ガラスびん			PETボトル	紙製容器包装	プラスチック 製容器包装
無色	茶色	その他			
5.1円/kg	7.2円/kg	23.6円/kg	5円/kg	14円/kg	53円/kg

市町村負担予定額の算出方法

市町村の収集見込み量の全量を指定法人に引き取り申し込みをした場合、市町村負担額（指定法人に支払う額）は以下のように算出される。

$$\text{【市町村負担額】} = \text{【引き取り申し込み量】} \times \text{【市町村負担割合】} \times \text{【委託単価】}$$

容器包装リサイクル法に基づく分別収集及び再商品化の実績

参考1

容器包装リサイクル法に基づく分別収集量及び分別基準適合物量／再商品化事業者他への引渡の実績

品目名	年度	年度別年間分別収集	年度別年間分別収集量	年度別年間分別基準適合物量／再商品化事業者他への引渡	年度別年間分別基準適合物量／再商品化事業者他への引渡率	年度別分別収集実施市町村数	全市町村に対する実施率	年度別の分別収集対象人口	
		見込量 (トン)	(トン) 〔括弧内は前年度比〕	(トン)	(%)			(万人) 〔括弧内は人口カバー率〕	
無色のガラス製容器	9	406,133	292,775	-	275,119	94.0%	1,610	49.5%	9,621 (76.8%)
	10	486,025	322,284	(1.10倍)	303,240	94.1%	1,862	57.2%	10,618 (84.6%)
	11	542,451	326,110	(1.01倍)	307,237	94.2%	1,991	61.2%	10,867 (86.3%)
	12	458,559	352,386	(1.08倍)	334,549	94.9%	2,618	81.1%	11,739 (92.6%)
	13	483,879	355,157	(1.01倍)	339,443	95.6%	2,725	83.9%	11,907 (93.8%)
	14	505,175	348,698	(0.98倍)	337,888	96.9%	2,795	86.4%	12,055 (94.7%)
	15	431,395	356,977	(1.02倍)	345,208	96.7%	2,911	92.3%	12,431 (97.5%)
	16	442,140	346,671	(0.97倍)	334,659	96.5%	2,815	92.2%	12,358 (96.8%)
	17	450,584	341,748	(0.99倍)	327,796	95.9%	1,753	95.1%	12,568 (98.3%)
	18	392,074	339,019	(0.99倍)	328,775	97.0%	1,732	94.8%	12,589 (98.6%)
	19	393,557	332,417	(0.98倍)	322,444	97.0%	1,736	95.6%	12,617 (98.8%)
	20	358,742	327,230	(0.98倍)	317,258	97.0%	1,723	95.7%	12,631 (98.8%)
	21	359,193	328,402	(1.00倍)	314,725	95.8%	1,689	96.5%	12,657 (98.9%)
	22	358,442	326,614	(0.99倍)	310,356	95.0%	1,660	94.9%	12,654 (98.9%)
	23	342,023	322,665	(0.99倍)	308,851	95.7%	1,639	94.1%	12,590 (98.5%)
	24	340,563	315,630	(0.98倍)	302,432	95.8%	1,635	93.9%	12,536 (98.4%)
	25	339,032	325,149	(1.03倍)	301,619	92.8%	1,634	93.8%	12,546 (98.5%)
	26	323,210	319,018	(0.98倍)	296,590	93.0%	1,640	94.2%	12,519 (98.5%)
	27	322,380	321,138	(1.01倍)	294,821	91.8%	1,653	94.9%	12,530 (98.7%)
	28	321,160	310,900	(0.97倍)	287,521	92.5%	1,645	94.5%	12,468 (98.2%)
	29	315,073	302,895	(0.97倍)	282,898	93.4%	1,640	94.2%	12,407 (97.9%)
	30	314,299	278,555	(0.92倍)	271,205	97.4%	1,641	94.3%	12,315 (97.4%)
R1	314,299	278,555	(0.92倍)	271,205	97.4%	1,641	94.3%	12,315 (97.4%)	
R2	287,020	268,014	(0.96倍)	261,059	97.4%	1,632	93.7%	12,260 (97.3%)	
茶色のガラス製容器	9	299,536	243,916	-	228,170	93.5%	1,610	49.5%	9,649 (77.0%)
	10	358,012	274,374	(1.12倍)	256,227	93.4%	1,866	57.3%	10,623 (84.6%)
	11	369,894	290,127	(1.06倍)	272,559	93.9%	1,992	61.3%	10,868 (86.4%)
	12	369,346	312,539	(1.08倍)	294,959	94.4%	2,631	81.5%	11,746 (92.7%)
	13	388,351	311,993	(1.00倍)	298,785	95.8%	2,737	84.3%	11,911 (93.8%)
	14	405,634	304,172	(0.97倍)	293,240	96.4%	2,807	86.8%	12,064 (94.8%)
	15	372,004	309,857	(1.02倍)	297,510	96.0%	2,922	92.6%	12,439 (97.6%)
	16	380,735	301,262	(0.97倍)	291,868	96.9%	2,826	92.6%	12,517 (98.1%)
	17	387,520	293,825	(0.98倍)	281,524	95.8%	1,760	95.4%	12,572 (98.4%)
	18	335,137	292,323	(0.99倍)	281,799	96.4%	1,736	95.0%	12,592 (98.6%)
	19	336,928	290,570	(0.99倍)	279,896	96.3%	1,741	95.9%	12,617 (98.8%)
	20	308,854	286,627	(0.99倍)	276,935	96.6%	1,724	95.8%	12,626 (98.8%)
	21	307,908	283,575	(0.99倍)	270,879	95.5%	1,690	96.5%	12,651 (98.9%)
	22	307,399	282,663	(1.00倍)	268,540	95.0%	1,662	95.0%	12,656 (98.9%)
	23	293,965	278,409	(0.98倍)	264,833	95.1%	1,643	94.3%	12,592 (98.5%)
	24	292,687	274,022	(0.98倍)	260,553	95.1%	1,636	93.9%	12,530 (98.3%)
	25	291,567	271,797	(0.99倍)	258,447	95.1%	1,635	93.9%	12,541 (98.4%)
	26	274,004	260,111	(0.96倍)	249,682	96.0%	1,640	94.2%	12,513 (98.4%)
	27	272,962	256,458	(0.99倍)	243,578	95.0%	1,652	94.9%	12,525 (98.7%)
	28	271,650	246,811	(0.96倍)	235,835	95.6%	1,648	94.7%	12,467 (98.2%)
	29	259,485	234,609	(0.95倍)	226,923	96.7%	1,643	94.4%	12,408 (97.9%)
	30	257,966	224,993	(0.96倍)	217,452	96.6%	1,645	94.5%	12,312 (97.3%)
R1	257,127	220,564	(0.98倍)	212,821	96.5%	1,640	94.2%	12,364 (97.9%)	
R2	230,052	213,522	(0.97倍)	206,954	96.9%	1,634	93.9%	12,457 (98.8%)	
その他の色のガラス製容器	9	118,536	107,533	-	95,190	88.5%	1,535	47.2%	9,283 (74.1%)
	10	140,443	136,953	(1.27倍)	123,227	90.0%	1,784	54.8%	10,289 (81.9%)
	11	155,603	149,332	(1.09倍)	134,084	89.8%	1,915	58.9%	10,557 (83.9%)
	12	180,459	164,551	(1.10倍)	150,139	91.2%	2,566	79.5%	11,550 (91.1%)
	13	189,620	162,481	(0.99倍)	152,965	94.1%	2,706	83.4%	11,837 (93.2%)
	14	197,930	163,903	(1.01倍)	156,856	95.7%	2,740	84.7%	11,936 (93.8%)
	15	197,500	165,011	(1.01倍)	157,217	95.3%	2,872	91.0%	12,366 (97.0%)
	16	202,541	166,076	(1.01倍)	157,145	94.6%	2,788	91.3%	12,212 (95.7%)
	17	205,964	174,082	(1.05倍)	167,209	96.1%	1,747	94.7%	12,455 (97.4%)
	18	190,925	181,385	(1.04倍)	174,004	95.9%	1,726	94.5%	12,500 (97.9%)
	19	192,885	185,644	(1.02倍)	179,426	96.7%	1,731	95.3%	12,529 (98.1%)
	20	183,440	181,060	(0.98倍)	170,080	93.9%	1,716	95.3%	12,545 (98.1%)
	21	184,099	188,797	(1.04倍)	176,107	93.3%	1,687	96.3%	12,578 (98.3%)
	22	183,967	188,117	(1.00倍)	175,345	93.2%	1,657	94.7%	12,584 (98.3%)
	23	179,736	189,780	(1.01倍)	177,615	93.6%	1,646	94.5%	12,531 (98.0%)
	24	179,717	196,237	(1.03倍)	183,701	93.6%	1,644	94.4%	12,478 (97.9%)
	25	179,402	200,578	(1.02倍)	188,356	93.9%	1,655	95.0%	12,483 (98.0%)
	26	185,679	202,745	(1.01倍)	191,573	94.5%	1,663	95.5%	12,465 (98.0%)
	27	186,252	210,614	(1.04倍)	197,748	93.9%	1,672	96.0%	12,462 (98.2%)
	28	186,323	208,451	(0.99倍)	196,407	94.2%	1,676	96.3%	12,490 (98.4%)
	29	197,077	207,230	(0.99倍)	192,731	93.0%	1,671	96.0%	12,427 (98.1%)
	30	197,695	213,496	(1.03倍)	188,923	88.5%	1,675	96.2%	12,314 (97.4%)
R1	198,139	210,281	(0.98倍)	187,507	89.2%	1,672	96.0%	12,374 (98.0%)	
R2	190,503	225,063	(1.07倍)	197,485	87.7%	1,667	95.7%	12,343 (97.9%)	

紙製容器包装	12	86,724	34,537	-	26,310	76.2%	343	10.6%	1,646	(13.0%)
	13	120,308	49,723	(1.44倍)	44,675	89.8%	404	12.4%	2,136	(16.8%)
	14	152,764	57,977	(1.17倍)	54,145	93.4%	525	16.2%	2,672	(21.0%)
	15	147,590	76,878	(1.33倍)	69,508	90.4%	748	23.7%	3,446	(27.0%)
	16	165,355	69,197	(0.90倍)	59,668	86.2%	772	25.3%	3,519	(27.6%)
	17	189,970	71,012	(1.03倍)	63,031	88.8%	551	29.9%	3,807	(29.8%)
	18	154,504	81,815	(1.15倍)	78,627	96.1%	599	32.8%	4,081	(32.0%)
	19	103,338	82,957	(1.01倍)	81,383	98.1%	696	38.3%	4,339	(34.0%)
	20	146,116	83,804	(1.01倍)	82,026	97.9%	644	35.8%	4,418	(34.6%)
	21	150,927	88,856	(1.06倍)	79,692	89.7%	637	36.4%	4,899	(38.3%)
	22	158,374	93,107	(1.05倍)	82,518	88.6%	627	35.8%	4,423	(34.6%)
	23	127,455	91,251	(0.98倍)	84,204	92.3%	613	35.2%	4,392	(34.4%)
	24	130,090	88,698	(0.97倍)	83,171	93.8%	612	35.1%	4,317	(33.9%)
	25	133,082	90,121	(1.02倍)	84,575	93.8%	644	37.0%	4,387	(34.4%)
	26	132,368	82,202	(0.91倍)	77,656	94.5%	661	38.0%	4,523	(35.6%)
	27	135,577	80,180	(0.98倍)	75,798	94.5%	684	39.3%	4,499	(35.4%)
	28	136,241	77,307	(0.96倍)	73,230	94.7%	672	38.6%	4,579	(36.1%)
	29	112,337	74,472	(0.96倍)	70,502	94.7%	616	35.4%	4,334	(34.2%)
	30	113,664	75,974	(1.02倍)	72,160	95.0%	604	34.7%	4,156	(32.9%)
	R1	115,352	73,684	(0.97倍)	69,742	94.7%	612	35.2%	4,082	(32.3%)
	R2	99,543	76,080	(1.03倍)	72,275	95.0%	605	34.8%	4,055	(32.2%)
	ペットボトル	9	21,180	21,361	-	19,330	90.5%	631	19.4%	5,238
10		44,590	47,620	(2.23倍)	45,192	94.9%	1,011	31.1%	7,786	(62.0%)
11		59,263	75,811	(1.59倍)	70,783	93.4%	1,214	37.3%	8,485	(67.4%)
12		103,491	124,873	(1.65倍)	117,877	94.4%	2,340	72.5%	11,019	(86.9%)
13		172,605	161,651	(1.29倍)	155,837	96.4%	2,617	80.6%	11,657	(91.8%)
14		198,672	188,194	(1.16倍)	183,427	97.5%	2,747	84.9%	11,910	(93.5%)
15		214,209	211,753	(1.13倍)	204,993	96.8%	2,891	91.6%	12,299	(96.5%)
16		229,089	238,469	(1.13倍)	231,377	97.0%	2,796	91.6%	12,330	(96.6%)
17		243,070	251,962	(1.06倍)	244,026	96.9%	1,747	94.7%	12,447	(97.4%)
18		284,779	268,266	(1.06倍)	261,265	97.4%	1,752	95.9%	12,637	(99.0%)
19		299,752	283,441	(1.06倍)	277,015	97.7%	1,765	97.2%	12,659	(99.1%)
20		298,743	283,866	(1.00倍)	277,421	97.7%	1,765	98.1%	12,714	(99.4%)
21		306,086	287,340	(1.01倍)	279,201	97.2%	1,736	99.1%	12,724	(99.5%)
22		314,628	296,815	(1.03倍)	286,009	96.4%	1,711	97.8%	12,610	(98.5%)
23		301,211	297,839	(1.00倍)	288,292	96.8%	1,694	97.2%	12,607	(98.6%)
24		304,838	299,241	(1.00倍)	288,762	96.5%	1,696	97.4%	12,688	(99.6%)
25		306,038	301,787	(1.01倍)	291,700	96.7%	1,702	97.7%	12,697	(99.7%)
26		300,413	292,455	(0.97倍)	282,287	96.5%	1,717	98.6%	12,651	(99.5%)
27		300,090	292,881	(1.00倍)	280,301	95.7%	1,717	98.6%	12,665	(99.8%)
28		300,349	298,466	(1.02倍)	285,335	95.6%	1,722	98.9%	12,667	(99.8%)
29		291,703	302,403	(1.01倍)	287,544	95.1%	1,719	98.7%	12,630	(99.7%)
30		291,024	317,645	(1.05倍)	301,560	94.9%	1,719	98.7%	12,521	(99.0%)
R1	290,264	323,082	(1.02倍)	306,151	94.8%	1,713	98.4%	12,583	(99.6%)	
R2	312,158	335,404	(1.04倍)	317,326	94.6%	1,715	98.5%	12,564	(99.7%)	
プラスチック製 容器包装	12	239,174	100,810	-	77,568	76.9%	881	27.3%	3,893	(30.7%)
	13	389,272	197,273	(1.96倍)	180,306	91.4%	1,121	34.5%	5,539	(43.6%)
	14	486,727	282,561	(1.43倍)	268,640	95.1%	1,306	40.4%	6,158	(48.4%)
	15	486,585	401,697	(1.42倍)	384,865	95.8%	1,685	53.4%	7,563	(59.3%)
	16	628,982	471,488	(1.17倍)	455,487	96.6%	1,757	57.5%	8,148	(63.8%)
	17	757,050	558,997	(1.19倍)	538,123	96.3%	1,160	62.9%	8,576	(67.1%)
	18	723,641	609,215	(1.09倍)	582,876	95.7%	1,234	67.5%	9,425	(73.8%)
	19	807,349	643,114	(1.06倍)	616,079	95.8%	1,304	71.8%	9,734	(76.2%)
	20	804,087	672,065	(1.05倍)	644,327	95.9%	1,308	72.7%	10,178	(79.6%)
	21	854,852	688,436	(1.02倍)	656,690	95.4%	1,287	73.5%	10,356	(81.0%)
	22	932,272	708,950	(1.03倍)	671,704	94.7%	1,303	74.5%	10,705	(83.6%)
	23	785,736	725,621	(1.02倍)	685,556	94.5%	1,293	74.2%	10,585	(82.8%)
	24	818,380	727,238	(1.00倍)	686,363	94.4%	1,307	75.0%	10,886	(85.4%)
	25	846,443	734,063	(1.01倍)	694,289	94.6%	1,312	75.3%	10,519	(82.6%)
	26	758,814	731,022	(1.00倍)	688,758	94.2%	1,295	74.4%	10,847	(85.3%)
	27	763,369	745,508	(1.02倍)	696,883	93.5%	1,328	76.3%	10,847	(85.5%)
	28	770,434	738,888	(0.99倍)	690,185	93.4%	1,334	76.6%	10,786	(85.0%)
	29	744,622	740,547	(1.00倍)	684,376	94.2%	1,320	75.8%	10,725	(84.6%)
	30	750,725	740,721	(1.00倍)	680,675	91.9%	1,336	76.7%	10,775	(85.2%)
	R1	758,834	749,896	(1.01倍)	685,881	91.5%	1,335	76.7%	10,751	(85.1%)
	R2	725,757	779,464	(1.04倍)	713,492	91.5%	1,318	75.7%	10,899	(84.9%)
	うち白色 トレイのみ	12	8,277	3,039	-	2,499	82.2%	612	19.0%	1,935
13		11,865	3,402	(1.12倍)	3,011	88.5%	726	22.4%	2,593	(20.4%)
14		14,882	3,552	(1.04倍)	3,239	91.2%	800	24.7%	2,796	(22.0%)
15		10,214	4,217	(1.19倍)	3,993	94.7%	1,013	32.1%	2,946	(23.1%)
16		12,556	3,933	(0.93倍)	3,633	92.4%	1,050	34.4%	3,374	(26.4%)
17		14,439	4,581	(1.16倍)	4,162	90.9%	690	37.4%	4,122	(32.3%)
18		9,504	4,325	(0.94倍)	4,051	93.7%	696	38.1%	4,148	(32.5%)
19		10,841	3,917	(0.91倍)	3,540	90.4%	720	39.6%	4,251	(33.3%)
20		6,960	3,470	(0.89倍)	3,220	92.8%	712	39.6%	4,466	(34.9%)
21		7,167	3,368	(0.97倍)	3,107	92.3%	665	38.0%	4,299	(33.6%)
22		8,071	3,242	(0.96倍)	2,959	91.3%	505	28.9%	4,584	(35.8%)
23		5,507	2,784	(0.86倍)	2,684	96.4%	507	29.1%	3,177	(24.9%)
24		5,636	2,578	(0.93倍)	2,492	96.7%	526	30.2%	3,221	(25.3%)
25		5,724	2,584	(1.00倍)	2,470	95.6%	520	29.9%	2,855	(22.4%)
26		6,358	2,171	(0.84倍)	1,962	90.4%	458	26.3%	3,022	(23.8%)
27		6,353	1,956	(0.90倍)	1,810	92.5%	519	29.8%	3,245	(25.6%)
28		6,558	1,942	(0.99倍)	1,829	94.2%	500	28.7%	3,014	(23.7%)
29		5,656	1,802	(0.93倍)	1,710	94.9%	465	26.7%	2,599	(20.5%)
30		5,780	1,740	(0.97倍)	1,600	92.0%	467	26.8%	2,580	(20.4%)
R1		5,769	1,696	(0.98倍)	1,553	91.5%	450	25.8%	2,498	(19.8%)
R2		4,165	1,825	(1.08倍)	1,677	91.9%	414	23.8%	2,465	(19.6%)

品目名	年度	年度別年間 分別収集 見込量 (トン)	年度別年間 分別収集量 (トン) [括弧内は前年度比]	年度別 年間分別 基準適合物量 (トン)	年度別 年間 基準適合物量 率	年度別分別収集 実施市町村数	全市町村に対す る実施率	年度別の分別収集 対象人口 (万人) [括弧内は人口カバー率]	
スチール製容器	9	526,701	464,662	-	443,506	95.4%	2,411	74.1%	10,836 (86.4%)
	10	590,858	471,638 (1.02倍)	461,347	456,892	97.0%	2,572	79.0%	11,478 (91.4%)
	11	636,099	471,127 (1.00倍)	456,892	456,892	97.0%	2,625	80.7%	11,556 (91.8%)
	12	576,461	484,752 (1.03倍)	476,177	476,177	98.2%	3,065	94.9%	12,282 (96.9%)
	13	598,648	461,357 (0.95倍)	450,229	450,229	97.6%	3,104	95.6%	12,357 (97.3%)
	14	620,045	419,667 (0.91倍)	415,364	415,364	99.0%	3,123	96.5%	12,438 (97.7%)
	15	507,815	393,650 (0.94倍)	387,875	387,875	98.5%	3,116	98.8%	12,555 (98.5%)
	16	515,802	362,207 (0.92倍)	355,106	355,106	98.0%	2,995	98.1%	12,416 (97.3%)
	17	522,123	329,535 (0.91倍)	321,245	321,245	97.5%	1,826	99.0%	12,573 (98.4%)
	18	388,178	304,578 (0.92倍)	299,058	299,058	98.2%	1,793	98.1%	12,543 (98.2%)
	19	388,507	275,353 (0.90倍)	270,312	270,312	98.2%	1,795	98.8%	12,567 (98.4%)
	20	314,161	249,294 (0.91倍)	244,412	244,412	98.0%	1,780	98.9%	12,566 (98.3%)
	21	311,875	245,149 (0.98倍)	241,938	241,938	98.7%	1,749	99.9%	12,560 (98.2%)
	22	310,523	226,038 (0.92倍)	224,329	224,329	99.2%	1,722	98.4%	12,555 (98.1%)
	23	250,251	218,637 (0.97倍)	215,719	215,719	98.7%	1,698	97.5%	12,471 (97.6%)
	24	248,461	207,845 (0.95倍)	203,446	203,446	97.9%	1,692	97.1%	12,424 (97.5%)
	25	246,687	193,804 (0.93倍)	189,527	189,527	97.8%	1,689	97.0%	12,315 (96.7%)
	26	213,227	179,068 (0.92倍)	174,722	174,722	97.6%	1,692	97.2%	12,399 (97.5%)
	27	211,210	164,153 (0.92倍)	160,390	160,390	97.7%	1,704	97.9%	12,344 (97.2%)
	28	209,231	155,400 (0.95倍)	151,536	151,536	97.5%	1,712	98.3%	12,398 (97.7%)
	29	173,233	148,292 (0.95倍)	144,879	144,879	97.7%	1,702	97.8%	12,369 (97.6%)
	30	171,308	145,101 (0.98倍)	141,237	141,237	97.3%	1,707	98.0%	12,248 (96.8%)
	R1	169,455	140,628 (0.97倍)	137,085	137,085	97.5%	1,688	97.0%	12,306 (97.4%)
	R2	149,297	145,147 (1.03倍)	141,003	141,003	97.1%	1,682	96.6%	12,201 (96.8%)
アルミ製容器	9	148,885	112,527	-	107,455	95.5%	2,420	74.3%	10,859 (86.7%)
	10	170,535	121,214 (1.08倍)	117,315	117,315	96.8%	2,587	79.5%	11,511 (91.7%)
	11	187,025	128,541 (1.06倍)	124,690	124,690	97.0%	2,647	81.4%	11,577 (92.0%)
	12	172,889	135,910 (1.06倍)	132,386	132,386	97.4%	3,078	95.3%	12,296 (97.0%)
	13	181,111	141,408 (1.04倍)	137,753	137,753	97.4%	3,112	95.9%	12,360 (97.4%)
	14	189,519	145,789 (1.03倍)	144,101	144,101	98.8%	3,130	96.8%	12,432 (97.6%)
	15	170,742	139,321 (0.96倍)	137,055	137,055	98.4%	3,108	98.5%	12,548 (98.5%)
	16	175,560	139,477 (1.00倍)	137,905	137,905	98.9%	2,988	97.9%	12,411 (97.2%)
	17	179,393	139,535 (1.00倍)	137,015	137,015	98.2%	1,827	99.1%	12,460 (97.5%)
	18	162,226	134,458 (0.96倍)	132,091	132,091	98.2%	1,800	98.5%	12,554 (98.3%)
	19	165,588	126,334 (0.94倍)	124,398	124,398	98.5%	1,799	99.1%	12,586 (98.5%)
	20	149,266	124,003 (0.98倍)	121,843	121,843	98.3%	1,780	98.9%	12,585 (98.4%)
	21	150,395	132,900 (1.07倍)	131,158	131,158	98.7%	1,749	99.9%	12,555 (98.2%)
	22	151,096	131,121 (0.99倍)	130,198	130,198	99.3%	1,718	98.2%	12,571 (98.2%)
	23	141,081	130,887 (1.00倍)	128,581	128,581	98.2%	1,698	97.5%	12,517 (97.9%)
	24	141,152	130,353 (1.00倍)	128,067	128,067	98.2%	1,688	96.9%	12,453 (97.7%)
	25	141,151	130,681 (1.00倍)	128,732	128,732	98.5%	1,680	96.4%	12,454 (97.7%)
	26	137,581	128,273 (0.98倍)	125,688	125,688	98.0%	1,686	96.8%	12,431 (97.8%)
	27	137,684	131,342 (1.02倍)	129,231	129,231	98.4%	1,697	97.5%	12,440 (98.0%)
	28	137,370	134,643 (1.03倍)	131,844	131,844	97.9%	1,706	98.0%	12,434 (98.0%)
	29	143,368	135,816 (1.01倍)	133,110	133,110	98.0%	1,689	97.0%	12,370 (97.6%)
	30	143,281	136,247 (1.00倍)	132,560	132,560	97.3%	1,697	97.5%	12,263 (97.0%)
	R1	143,381	138,848 (1.02倍)	135,489	135,489	97.6%	1,690	97.1%	12,312 (97.5%)
	R2	146,339	151,398 (1.09倍)	148,286	148,286	97.9%	1,686	96.8%	12,218 (96.9%)
12	434,888	380,290	-	372,576	98.0%	1,728	53.5%	7,735 (61.0%)	
段ボール製容器	13	458,519	448,855 (1.18倍)	438,598	438,598	97.7%	1,942	59.8%	8,515 (67.1%)
	14	486,107	502,903 (1.12倍)	498,702	498,702	99.2%	2,105	65.1%	9,169 (72.0%)
	15	641,117	554,309 (1.10倍)	538,043	538,043	97.1%	2,446	77.5%	10,250 (80.4%)
	16	660,852	547,149 (0.99倍)	542,163	542,163	99.1%	2,391	78.3%	10,155 (79.6%)
	17	679,224	554,820 (1.01倍)	549,464	549,464	99.0%	1,551	84.1%	10,449 (81.2%)
	18	724,537	584,312 (1.05倍)	580,229	580,229	99.3%	1,588	86.9%	10,904 (85.4%)
	19	739,893	583,195 (1.00倍)	579,892	579,892	99.4%	1,627	89.6%	11,366 (89.0%)
	20	752,101	553,615 (0.95倍)	550,338	550,338	99.4%	1,620	90.0%	11,162 (87.3%)
	21	762,033	597,751 (1.08倍)	594,569	594,569	99.5%	1,621	92.6%	11,685 (91.4%)
	22	769,679	603,244 (1.01倍)	601,753	601,753	99.8%	1,583	90.5%	11,749 (91.8%)
	23	697,549	615,841 (1.02倍)	614,937	614,937	99.9%	1,561	89.6%	11,225 (91.3%)
	24	697,363	604,528 (0.98倍)	599,496	599,496	99.2%	1,558	89.4%	11,880 (93.2%)
	25	697,643	610,129 (1.01倍)	598,892	598,892	98.2%	1,556	89.3%	11,910 (93.5%)
	26	698,150	586,654 (0.96倍)	581,809	581,809	99.2%	1,563	89.8%	11,876 (93.4%)
	27	700,294	591,863 (1.01倍)	586,969	586,969	99.2%	1,580	90.8%	11,978 (94.4%)
	28	702,634	573,348 (0.97倍)	570,058	570,058	99.4%	1,592	91.4%	11,817 (93.1%)
	29	715,441	578,574 (1.01倍)	576,462	576,462	99.6%	1,592	91.4%	11,701 (92.3%)
	30	716,044	565,338 (0.98倍)	567,746	567,746	99.5%	1,592	91.4%	11,627 (91.9%)
	R1	716,661	569,440 (1.01倍)	567,032	567,032	99.6%	1,588	91.2%	11,723 (92.8%)
	R2	685,547	646,435 (1.14倍)	643,961	643,961	99.6%	1,599	91.8%	11,725 (93.0%)

飲料用紙製容器	9	23,028	6,644	-	6,419	96.6%	993	30.5%	5,431 (43.4%)
	10	30,072	8,939	(1.35倍)	8,670	97.0%	1,111	34.1%	6,863 (54.7%)
	11	36,626	9,574	(1.07倍)	9,416	98.3%	1,176	36.2%	6,904 (54.9%)
	12	28,065	12,565	(1.31倍)	12,071	96.1%	1,599	49.5%	8,756 (69.1%)
	13	31,514	13,136	(1.05倍)	12,435	94.7%	1,756	54.1%	9,004 (70.9%)
	14	35,502	15,696	(1.19倍)	15,358	97.8%	1,849	57.2%	9,438 (74.1%)
	15	24,911	16,636	(1.06倍)	15,742	94.6%	2,031	64.4%	10,069 (79.0%)
	16	26,657	15,807	(0.95倍)	15,402	97.4%	1,966	64.4%	9,988 (78.3%)
	17	28,352	16,320	(1.03倍)	15,956	97.8%	1,344	72.9%	10,304 (80.6%)
	18	27,677	15,921	(0.98倍)	15,735	98.8%	1,355	74.2%	10,761 (84.3%)
	19	29,096	16,586	(1.04倍)	16,327	98.4%	1,405	77.4%	11,058 (86.6%)
	20	25,207	15,070	(0.91倍)	14,965	99.3%	1,390	77.2%	11,101 (86.8%)
	21	26,275	15,213	(1.01倍)	15,131	99.5%	1,354	77.3%	11,186 (87.5%)
	22	27,334	15,612	(1.03倍)	15,542	99.6%	1,357	77.5%	11,254 (87.9%)
	23	22,696	14,447	(0.93倍)	14,413	99.8%	1,314	75.4%	11,668 (87.8%)
	24	22,904	15,079	(1.04倍)	14,426	95.7%	1,308	75.1%	11,212 (88.0%)
	25	23,321	13,933	(0.92倍)	13,183	94.6%	1,304	74.9%	11,016 (86.5%)
	26	22,919	13,231	(0.95倍)	12,476	94.3%	1,301	74.7%	10,886 (85.6%)
	27	23,319	12,579	(0.95倍)	12,325	98.0%	1,344	77.2%	11,075 (87.3%)
	28	23,263	11,920	(0.95倍)	11,820	99.2%	1,338	76.9%	10,923 (86.1%)
	29	17,083	11,363	(0.95倍)	11,278	99.2%	1,282	73.6%	10,923 (86.2%)
	30	17,154	10,699	(0.94倍)	10,677	99.8%	1,267	72.8%	10,675 (84.4%)
R1	17,252	10,489	(0.98倍)	10,425	99.4%	1,252	71.9%	10,707 (84.8%)	
R2	15,310	10,414	(0.99倍)	10,341	99.3%	1,252	71.9%	10,636 (84.4%)	
合 計	9	1,543,999	1,249,418	-	1,175,189	94.1%	-	-	-
	10	1,820,535	1,383,022	(1.11倍)	1,315,218	95.1%	-	-	-
	11	1,986,961	1,450,822	(1.05倍)	1,375,661	94.8%	-	-	-
	12	2,650,056	2,103,213	(1.45倍)	1,994,612	94.8%	-	-	-
	13	3,013,827	2,303,034	(1.10倍)	2,211,025	96.0%	-	-	-
	14	3,278,075	2,429,560	(1.05倍)	2,367,721	97.5%	-	-	-
	15	3,193,868	2,626,089	(1.08倍)	2,538,016	96.6%	-	-	-
	16	3,427,713	2,657,803	(1.01倍)	2,580,780	97.1%	-	-	-
	17	3,643,250	2,731,836	(1.03倍)	2,645,388	96.8%	-	-	-
	18	3,383,677	2,811,293	(1.03倍)	2,734,460	97.3%	-	-	-
	19	3,456,891	2,819,611	(1.00倍)	2,747,173	97.4%	-	-	-
	20	3,340,717	2,776,634	(0.98倍)	2,699,605	97.2%	-	-	-
	21	3,413,643	2,856,419	(1.03倍)	2,760,090	96.6%	-	-	-
	22	3,513,714	2,872,282	(1.01倍)	2,766,293	96.3%	-	-	-
	23	3,141,703	2,885,377	(1.00倍)	2,783,001	96.5%	-	-	-
	24	3,176,155	2,858,871	(0.99倍)	2,750,416	96.2%	-	-	-
	25	3,204,366	2,872,042	(1.00倍)	2,749,320	95.7%	-	-	-
	26	3,046,365	2,794,779	(0.97倍)	2,681,241	95.9%	-	-	-
	27	3,053,137	2,806,715	(1.00倍)	2,678,043	95.4%	-	-	-
	28	3,058,655	2,756,133	(0.98倍)	2,633,770	95.6%	-	-	-
	29	2,969,422	2,736,200	(0.99倍)	2,610,701	95.4%	-	-	-
	30	2,973,161	2,708,769	(0.99倍)	2,579,194	95.2%	-	-	-
R1	2,979,987	2,701,892	(1.00倍)	2,569,219	95.1%	-	-	-	
R2	2,841,526	2,850,941	(1.06倍)	2,712,181	95.1%	-	-	-	

※ 四捨五入しているため、合計が合わない場合がある。

※ 「プラスチック製容器包装」とは白色トレイを含むプラスチック製容器包装全体を示す。

※ 令和3年3月末時点での全国の総人口は12,630万人。

※ 令和3年3月末時点での市町村数は1,741(東京23区を含む)。

※ 「年度別年間分別収集見込量」、「年度別年間分別収集量」及び「年度別年間分別基準適合物量／再商品化事業者他への引渡数量」には市町村独自処理量が含まれる。

資料：環境省

3. 3 再商品化の手法

【容器包装リサイクル法における「再商品化」の定義】

・市町村が容器包装廃棄物を分別収集して得た分別基準適合物を、製品又は製品の原材料として取引されうる状態にする行為等をいう。

1. 自ら分別基準適合物を製品の原材料として利用すること。
2. 自ら燃料以外の用途で分別基準適合物を製品としてそのまま使用すること。
3. 分別基準適合物について、製品の原材料として利用するものに有償又は無償で譲渡しうる状態にすること。
4. 分別基準適合物について、製品としてそのまま使用するものに有償又は無償で譲渡しうる状態にすること。

種類	リサイクル方法	リサイクル製品の例
ガラス製容器	カレット化	<ul style="list-style-type: none"> ● ガラスびん ● 舗装用骨材 ● タイル など
PETボトル	ペレット化 フレーク化 ポリエステル原料化	<ul style="list-style-type: none"> ● 繊維 ● シート ● PETボトル など
紙製容器包装	製紙原料化 材料リサイクル 固形燃料化	<ul style="list-style-type: none"> ● 板紙 ● 古紙再生ボード ● 固形燃料 など
プラスチック製容器包装	原材料化 油化、ガス化等 高炉還元剤製造	<ul style="list-style-type: none"> ● プラスチック製品（パレットなど） ● 熱分解油 ● 合成ガス など

4. 容器包装廃棄物の分別基準


容器包装の種別	共通基準	形状又は状態	他の素材の特記	ふた	
主として鋼製の容器包装に係る物	<ul style="list-style-type: none"> ○ 原則として最大積載量が一万キログラムの自動車に積載することができる最大の容量に相当する程度の分量の物が収集されていること。 ○ 原材料として主として他の素材を利用した容器包装が混入していないこと。 	<ul style="list-style-type: none"> ○ 洗浄されていること。ただし、高圧ガスを充てんする容器にあっては、この限りではない。 ○ 圧縮されていること。 	-	<ul style="list-style-type: none"> ○ 高圧ガスを充てんする容器にあっては、充てんする物、ふた及び噴射のための押しボタン（除去することが容易な物に限る。）が除去されていること。 	
主としてアルミニウム製の容器包装に係る物		<ul style="list-style-type: none"> ○ 原材料として主として他の素材を利用した容器包装が混入していないこと。 	<ul style="list-style-type: none"> ○ 洗浄されていること。 ○ 色別に区分されていること。 	<ul style="list-style-type: none"> ○ 主として結晶化ガラス製の物が混入していないこと。 	<ul style="list-style-type: none"> ○ 主としてガラス製のふた以外のふたが除去されていること。
主としてガラス製の容器（主としてほうけい酸ガラス製のもの及び主として乳白ガラス製のものを除く。）に係る物	<ul style="list-style-type: none"> ○ 容器包装以外のものが付着し、又は混入していないこと。 	<ul style="list-style-type: none"> ○ 圧縮されていること。 ○ 濡れていないこと。 	-	-	
主として段ボール製の容器包装に係る物		<ul style="list-style-type: none"> ○ 洗浄され、乾燥されていること。 ○ 切り開かれ、又は圧縮されていること。 	-	-	
主として紙製の容器包装であって、飲料を充てんするための容器（原材料としてアルミニウムが利用されているもの及び主として段ボール製のものを除く。）に係る物		<ul style="list-style-type: none"> ○ 結束され、又は圧縮されていること。 ○ 濡れていないこと。 	<ul style="list-style-type: none"> ○ 主として段ボール製の容器包装及び主として紙製の容器包装であって、飲料を充てんするための容器（原材料としてアルミニウムが利用されているもの及び主として段ボール製のものを除く。）が混入していないこと 	<ul style="list-style-type: none"> ○ 紙製のふた以外のふたが除去されていること。 	
主として紙製の容器包装（主として段ボール製の容器包装及び飲料を充てんするための容器（原材料としてアルミニウムが利用されているもの及び主として段ボール製のものを除く。）を除く。）に係る物		<ul style="list-style-type: none"> ○ 洗浄されていること。 ○ 圧縮されていること。 	<ul style="list-style-type: none"> ○ ポリエチレンテレフタレート製以外の主としてプラスチック製の容器包装が混入していないこと。 	<ul style="list-style-type: none"> ○ ポリエチレンテレフタレート製のふた以外のふたが除去されていること。 	
主としてプラスチック製の容器包装であって、飲料、しょうゆその他環境大臣が定める商品を充てんするためのポリエチレンテレフタレート製の容器に係る物		<ul style="list-style-type: none"> ○ 圧縮されていること。ただし白色の発泡スチロール製食品トレイのみの場合にあっては、この限りではない。 ○ 白色の発泡スチロール製食品トレイのみの場合にあっては、洗浄され、乾燥されていること。 	<ul style="list-style-type: none"> ○ 飲料、しょうゆその他環境大臣が定める商品を充てんするためのポリエチレンテレフタレート製の容器が混入していないこと。 	<ul style="list-style-type: none"> ○ プラスチック製のふた以外のふたが除去されていること。 	
主としてプラスチック製の容器包装（飲料、しょうゆその他環境大臣が定める商品を充てんするためのポリエチレンテレフタレート製の容器を除く。）に係る物					

5. 用語解説

一般廃棄物	「廃棄物処理法」第2条第2項に規定されている一般廃棄物で、産業廃棄物以外の家庭ごみ等をいう。
産業廃棄物	「廃棄物処理法」第2条第4項に規定されている廃棄物で、事業活動に伴って生じた廃棄物のうち、燃え殻、汚泥、廃油、廃酸、廃アルカリ、廃プラスチック類、その他政令で定めるものをいう。
容器包装廃棄物	商品の容器及び包装であって、当該商品が消費され、又は当該商品と分離された場合に不要となる物をいう。ビン、缶、レジ袋、包装紙、ラップ等が該当する。
分別収集	ごみを分別して収集し、必要に応じて選別、圧縮、梱包してリサイクルしやすい状態にすることをいう。
再商品化	分別収集された容器包装廃棄物を製品（再生紙を用いたトイレットペーパーなど）の原材料として使用したり、製品としてそのまま利用したりすること並びに製品の原材料又は製品として利用するものに有償または無償で譲渡できる状態にすることをいう。
分別基準適合物	市町村が、容器包装リサイクル法第8条に規定する市町村分別収集計画に基づき容器包装廃棄物の種類ごとに性状、ロット等を定めた基準をいう。
法第2条第6項指定物	市町村が分別収集すれば有償又は無償で引き取りされることが明らかで、再商品化をする必要がない物として、主務省令で定める物をいう。 主務省令で定める物 主として鋼製の容器包装にかかる物 主としてアルミニウム製の容器包装にかかる物 主として段ボール製の容器包装にかかる物 主として紙製の容器包装であって、飲料を充填するための容器（原材料としてアルミニウムが利用されているものを除く）
特定事業者	①容器の製造業者、②容器を使用して製品を作る業者、③販売するとき商品を包装する業者、④容器包装に入った製品の輸入業者など再商品化の義務を負う業者をいう。
指定法人	民法34条の規定による法人、すなわち財団法人または社団法人であって、主務大臣が分別基準適合物を適正かつ確実にいけると認めたものをいう。また、指定法人に対しては、適正かつ確実な再商品化業務を行うことを確保するため、再商品化業務規定の許可、事業計画の許可、業務の休停止の制限などの規定を設けている。 特定事業者からの義務履行の委託を受けて、市町村が分別収集した分別適合物の再商品化を行う者として公益財団法人日本容器包装リサイクル協会が主務大臣の指定を受けている。

6. リサイクルマークの豆知識

マーク	名称	目的等
	アルミ缶製品の識別マーク	○ 資源有効利用促進法に基づいて、アルミ飲料缶に表示。
	スチール缶製品の識別マーク	○ 資源有効利用促進法に基づいて、飲料用スチール缶に他の缶と区別するために表示。
	ペット樹脂製品の識別マーク	○ 資源有効利用促進法に基づいて、ペット樹脂を原料とした製品に表示。
	紙製容器包装識別マーク (段ボールを主とするものとアルミ不使用の飲料用紙容器を除く)	○ 資源有効利用促進法に基づいて、紙製の容器や包装に表示。
	プラスチック製容器包装 識別マーク	○ 資源有効利用促進法に基づいて、プラスチック製の容器や包装に表示。
	紙パックマーク	○ 飲料メーカーによる紙パックリサイクルの普及・啓発を目的として飲料用紙容器（アルミ利用を除く）に表示。
	段ボールのリサイクル推進 シンボル	○ 国際段ボール協会が定めた（2000年6月制定）国際的に共通な段ボールのリサイクル・シンボル。
	充電式乾電池の材質識別マーク Ni-Cd：ニカド電池 Ni-MH ニッケル水素電池 Li-ion：リチウムイオン電池 Pb：小型シールド鉛蓄電池	○ 資源有効利用促進法に基づいて、充電式乾電池に表示。 ○ マークの下にあるアルファベットにより電池の種類を表示。 ○ 充電式電池リサイクル協力店の電池回収ボックスで回収。

マーク	名称	目的等
	一般缶材質表示マーク	<ul style="list-style-type: none"> ○ 消費者が分別排出するときに、スチール缶であることが簡単にわかるように、業界で自主的に材質表示。
	エコマーク	<ul style="list-style-type: none"> ○ 環境を汚さない、環境を改善できる環境保全商品に表示。 ○ 環境省の指導のもと、「環境的により良い商品」を推奨しようとするもの。
	ガラスびんリターナブルマーク	<ul style="list-style-type: none"> ○ 日本ガラスびん協会が統一規格びんとして認定したリターナブルびんに表示。
	グリーンマーク	<ul style="list-style-type: none"> ○ 古紙を再利用した製品に表示。 ○ 古紙利用製品の使用拡大を通じて古紙の回収・利用の促進を図るため、古紙を原料に利用した製品であることを容易に識別できる目印として制定したマーク。
	牛乳パック再利用マーク	<ul style="list-style-type: none"> ○ 牛乳パックを原料にして作られた商品に表示。 ○ 環境に配慮した製品であることを表す全国統一のマーク。
	アールマーク	<ul style="list-style-type: none"> ○ 古紙配合率を示すマークで、古紙配合率が容易にわかる表示のこと。(R100は古紙配合率100%を意味する。)
	PETボトルリサイクル推奨マーク	<ul style="list-style-type: none"> ○ PET ボトルのリサイクル品を使用した商品に表示。
	統一美化マーク	<ul style="list-style-type: none"> ○ 飲料容器の散乱防止、リサイクルの促進を目的に制定されたもので、散乱防止を象徴するマーク。