■萩・石見空港　月別利用状況

萩・石見－東京路線		4月	5月	6月	7月	8月	9月	10月	11月	12月	1月	2月	3月	合　計
令和2年度	利用者数(人)	780	373	1,131	1,806	2,201	2,249	3,122	5,317	4,302	1,290	502	1,264	24,337
	利　用　率	7.7%	7.8%	31.8%	30.2%	16.3%	25.7%	54.8%	52.7%	30.8%	20.1%	12.6%	30.1%	26.7%
令和3年度	利用者数(人)	1,853	1,465	1,331	1,675	2,540	1,990	2,893	4,434	6,023	5,004	1,925	5,039	36,172
	利　用　率	18.9%	21.9%	14.8%	27.3%	31.1%	20.0%	31.6%	45.6%	41.2%	28.5%	19.6%	31.1%	28.5%
令和4年度	利用者数(人)	5,510												5,510
	利　用　率	33.9%												33.9%

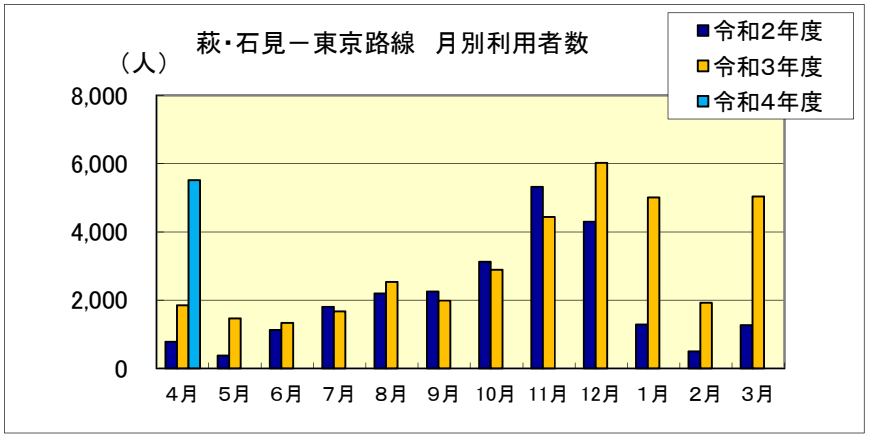

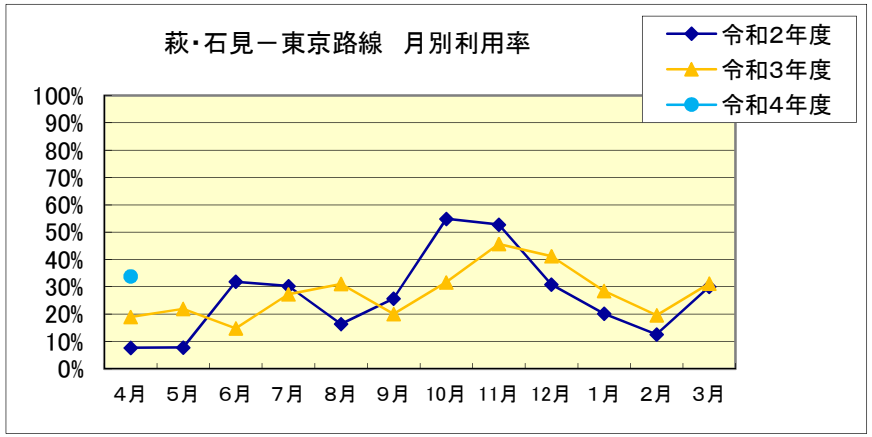

萩・石見－大阪路線		4月	5月	6月	7月	8月	9月	10月	11月	12月	1月	2月	3月	合　計
令和2年度	利用者数(人)	－				248	－	－	－	－	－	－	－	248
	利　用　率	－			－	15.2%	－	－	－	－	－	－	－	15.2%
令和3年度	利用者数(人)				21	406	－	－	－	－	－	－	－	427
	利　用　率				14.2%	21.1%	－	－	－	－	－	－	－	20.6%
令和4年度	利用者数(人)	－	－	－	－		－	－	－	－	－	－	－	-
	利　用　率	－	－	－	－		－	－	－	－	－	－	－	-

運航期間　8/7～8/17
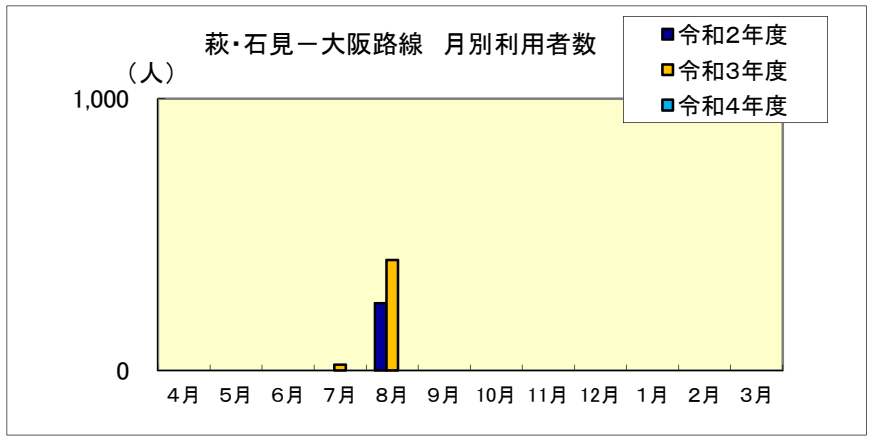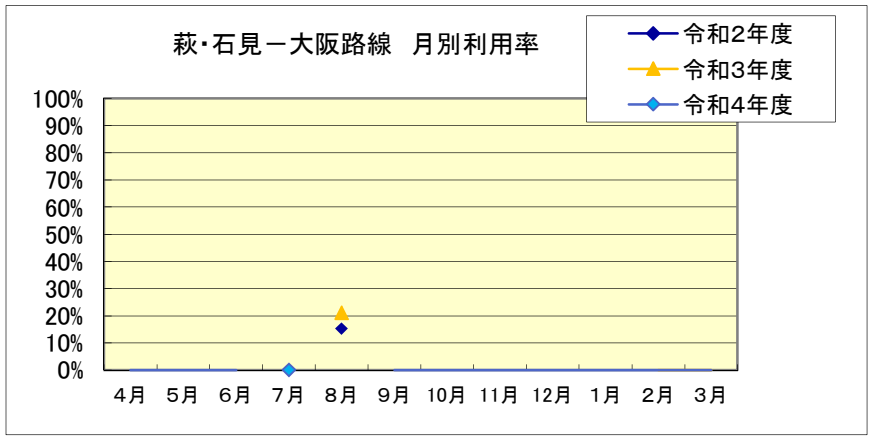
運航期間　7/31～8/16